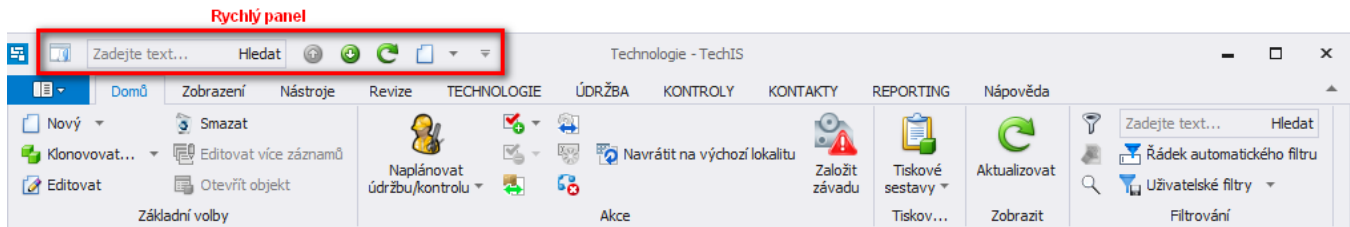


# Přizpůsobení nástroje Rychlý panel

**Rychlý panel** je přizpůsobitelný panel nástrojů obsahující sadu příkazů, které jsou nezávislé na kartě, jež je právě zobrazena. Uživatelé mohou na Rychlý panel přidávat tlačítka zastupující příkazy a přesouvat Rychlý panel z jednoho ze dvou možných umístění na druhé.

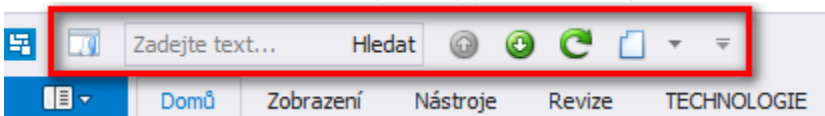
Ve výchozím nastavení se **Rychlý panel** zobrazuje nad **pásem karet**.



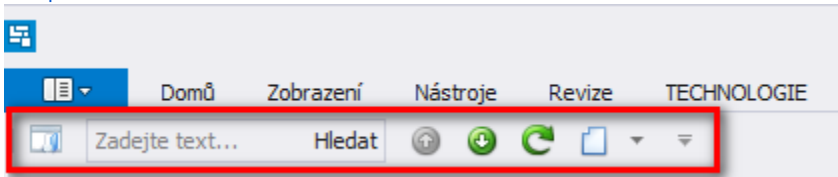
## Přesunutí nástroje Rychlý panel

**Rychlý panel** může být umístěn na jednom ze dvou míst:

- V levém horním rohu vedle tlačítka aplikace (výchozí umístění)

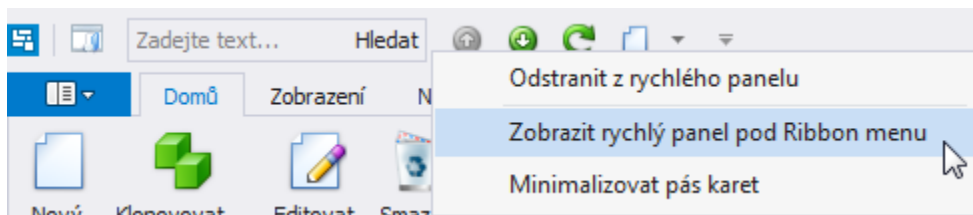


- Pod **pásem karet**



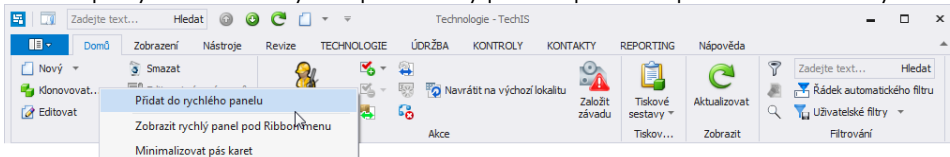
Pokud nechcete, aby byl **Rychlý panel** zobrazen v aktuálním umístění, můžete jej přesunout do druhého umístění. Shledáte-li, že výchozí umístění vedle tlačítka aplikace je příliš daleko od pracovní oblasti, můžete jej přesunout blíže k pracovní oblasti. Panel umístěný pod **pásem karet** však zasahuje do pracovní oblasti. Chcete-li tedy mít pracovní oblast co největší, ponechte **Rychlý panel** raději ve výchozím umístění.

- Klikněte na oblast **Rychlého panelu** pravým tlačítkem myši a z místní nabídky vyberte položku **Zobrazit rychlý panel pod Ribbon menu**.



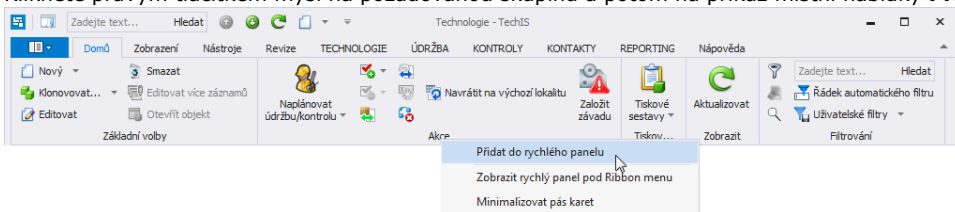
## Přidání příkazu na Rychlý panel

1. Na **páse karet** klikněte na příslušnou kartu nebo skupinu, aby se zobrazil příkaz, který chcete přidat na **Rychlý panel**.
2. Klikněte pravým tlačítkem myši na požadovaný příkaz a potom na příkaz místní nabídky **Přidat do rychlého panelu**.



## Přidání skupiny příkazů na Rychlý panel

1. Na **páso karet** klikněte na příslušnou kartu, aby se zobrazila skupina, kterou chcete přidat na **Rychlý panel**.
2. Klikněte pravým tlačítkem myši na požadovanou skupinu a potom na příkaz místní nabídky **Přidat do rychlého panelu**.



## Odebrání příkazu z Rychlého panelu

- Chcete-li z **Rychlého panelu** příkaz odebrat, klikněte na požadovaný příkaz pravým tlačítkem myši a potom na příkaz místní nabídky **Odstranit z rychlého panelu**.

