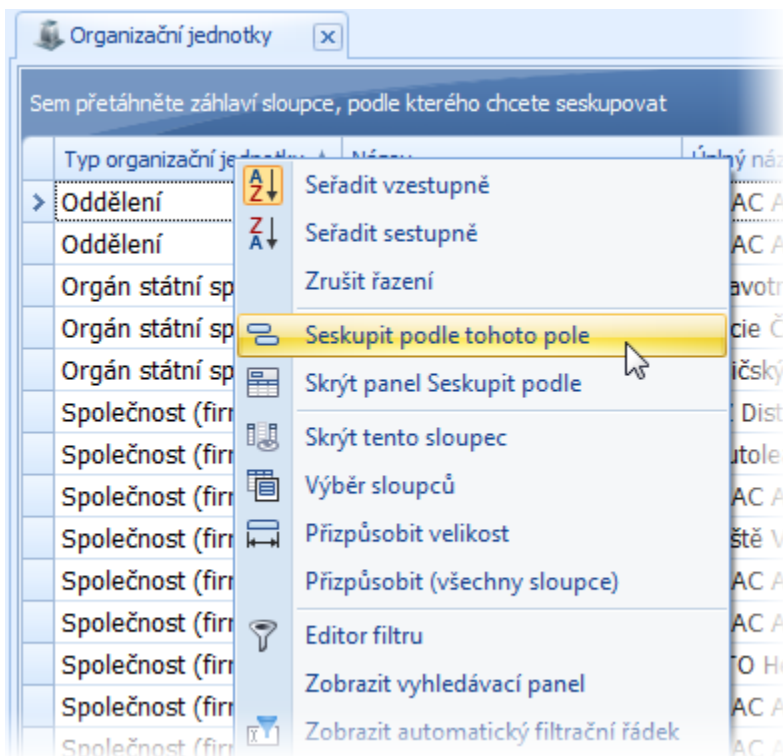


Seskupení záznamů

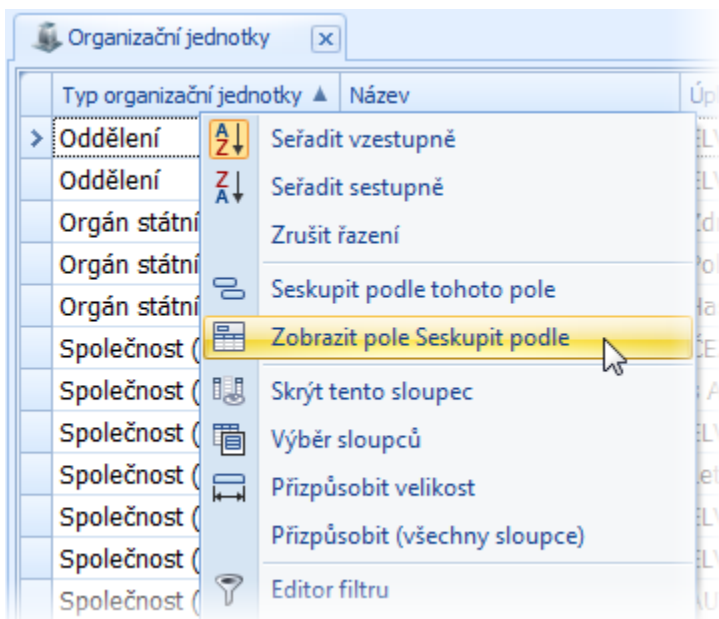
Záznamy v tabulkovém pohledu lze seskupit dvěma způsoby:

- Z **kontextového menu** (přes pravé tlačítko myši stisknuté v oblasti záhlaví sloupce, dle kterého chcete záznamy seskupit) zvolte příkaz **Seskupit podle tohoto pole**.



Nebo prostřednictvím funkce **Drag&Drop**:

- Z kontextového menu (přes pravé tlačítko myši stisknuté v oblasti záhlaví sloupce) zvolte příkaz **Zobrazit pole Seskupit podle**.



- Nad záhlavím sloupců se zobrazí **pole pro seskupení položek** (viz následující obrázek).

Organizační jednotky

Sem přetáhněte záhlaví sloupce, podle kterého chcete seskupovat

Typ organizační jednotky ▲	Název
> Oddělení	.Net tým
Oddělení	CitectSCADA tým
Orgán státní správy	Zdravotnická záchranná sl...
Orgán státní správy	Policie ČR

- Najedte myši na **záhlaví sloupce**, dle kterého chcete seskupovat, stiskněte **levé tlačítko myši** a držte tlačítko myši stisknuté.

Organizační jednotky

Sem přetáhněte záhlaví sloupce, podle kterého chcete seskupovat

Typ organizační jedn... ▲ ▼	Název
> Oddělení	.Net tým
Oddělení	CitectSCADA tým
Orgán státní správy	Zdravotnická záchranná sl...
Orgán státní správy	Policie ČR
Orgán státní správy	Hasičský záchranný sbor ČR

- Táhněte myši do vyznačené plochy umístění nad tabulkou. Aplikace přemísťovaný sloupec zobrazí jako **samostatné záhlaví vybraného sloupce**.

Organizační jednotky

Sem přetáhněte záhlaví sloupce, podle kterého chcete seskupovat

Typ organizační jedn... ▲ ▼	Název
▼ Typ organizační jednot...	
Oddělení	.Net tým
Oddělení	CitectSCADA tým
Orgán státní správy	Zdravotnická záchranná sl...
Orgán státní správy	Policie ČR

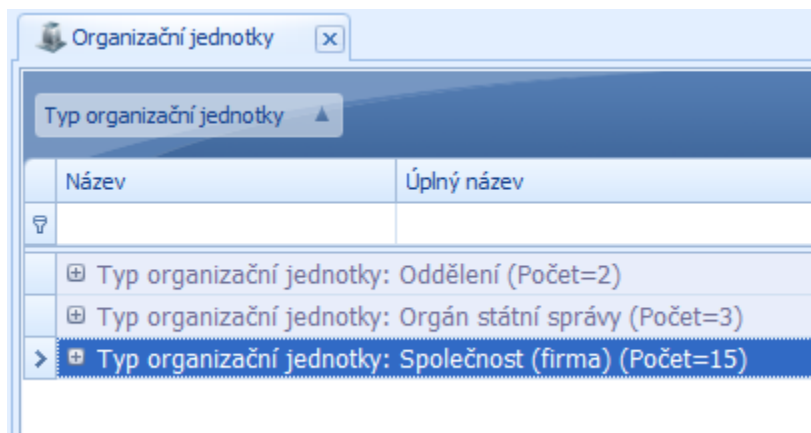
- Když najedete kurzorem myši nad vyznačenou plochu umístění, aplikace zvýrazní tuto plochu **dvěma šipkami**.

Organizační jednotky

Sem přetáhněte záhlaví sloupce, podle kterého chcete seskupovat

Typ organizační jedn... ▲ ▼	Název
▼ Typ organizační jednot...	
Oddělení	.Net tým
Oddělení	CitectSCADA tým
Orgán státní správy	Zdravotnická záchranná sl...
Orgán státní správy	Policie ČR

- Poté uvolněte **levé tlačítko myši**. Následující obrázek znázorňuje situaci, kdy jsou záznamy dokladů seskupeny dle sloupce "**O
bchodní partner**".



i Poznámka

Záznamy lze hromadně rozbalit z kontextového menu (přes pravé tlačítko myši stisknuté v oblasti sloupce, dle kterého jsou záznamy seskupeny) příkazem **Rozbalit vše**.

