

Sledování záznamů



Předpoklad



Pro správnou funkcionalitu musí být administrátorem systému správně **nastavené notifikační schéma**.

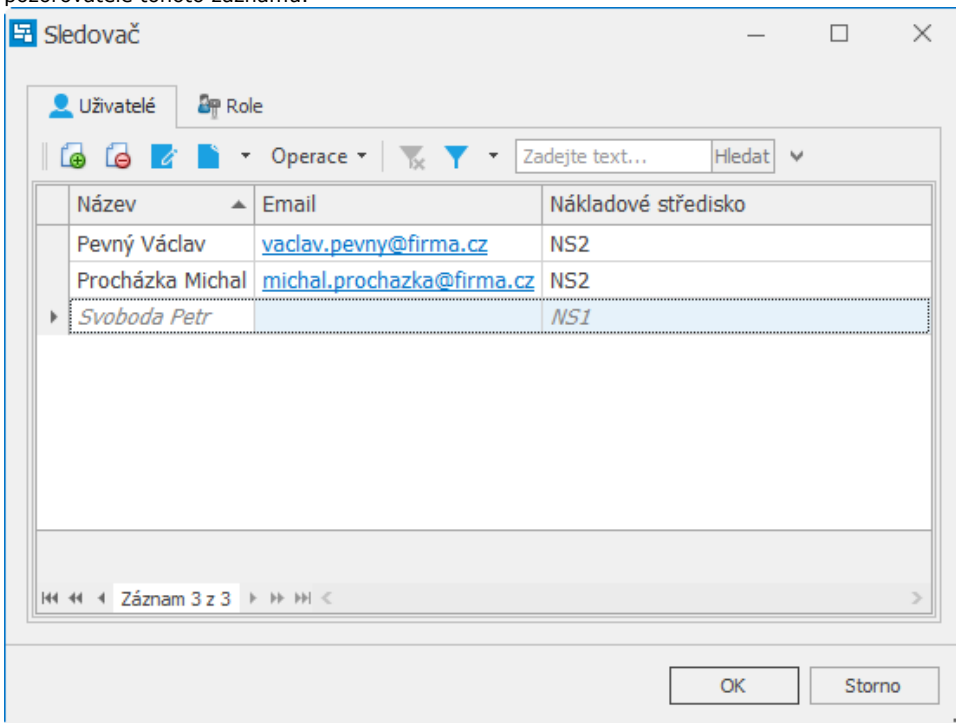
Pro správnou funkcionalitu emailových oznámení musí být také vyplněn email u **osoby** (spojené s **uživatelským účtem** v systému TechIS), která je nastavena jako příjemce oznámení (sledovač).

Systém TechIS umožňuje **sledovat** konkrétní záznam. Vybraní uživatelé tak získají **oznámení** o jakékoliv změně na daném záznamu.

Pokud máte nastavené dostatečné **oprávnění**, můžete si nechat zobrazit seznam nastavených pozorovatelů u vybraného záznamu a zároveň spravovat seznam těchto pozorovatelů - to znamená, že můžete přidávat další uživatele a uživatelské role do seznamu pozorovatelů. Tato funkcionalita je velmi užitečná, pokud si ke konkrétnímu záznamu potřebujete vyžádat pozornost dalších účastníků.

Pokud chcete začít sledovat vybraný záznam, postupujte podle následujících pokynů.

1. Zvolte záznam, který chcete sledovat.
2. Na **kartě Nástroje** ve skupině **Sledovat** klikněte na volbu **Správa sledování** .
3. Zobrazí se dialogové okno **Sledovač**, které obsahuje dvě záložky **Uživatelé** a **Role**. Pomocí volby **Připojit**  lze doplnit další pozorovatele tohoto záznamu.



Název	Email	Nákladové středisko
Pevný Václav	vaclav.pevny@firma.cz	NS2
Procházka Michal	michal.prochazka@firma.cz	NS2
Svoboda Petr		NS1