

Majetek

Kapitola [Majetek](#) obsahuje následující témata:

- [Obecné informace](#)
- [Funkce u evidence Majetek](#)
 - [Založení záznamu do evidence Majetek](#)
 - [Editace záznamu z evidence Majetek](#)
 - [Odstranění záznamu z evidence Majetek](#)
 - [Připojení dokumentu k záznamu z evidence Majetek](#)
 - [Přidání komentáře k záznamu z evidence Majetek](#)
 - [Další funkce u evidence Majetek](#)
- [Symboly u evidence Majetek](#)
- [Předdefinované filtry u evidence Majetek](#)
- [Struktura formuláře Majetek](#)
- [QR kódy pro správu majetku](#)
- [Objekty](#)
- [Vyřazený majetek](#)
- [Technologie](#)
- [Systémy](#)

Obecné informace

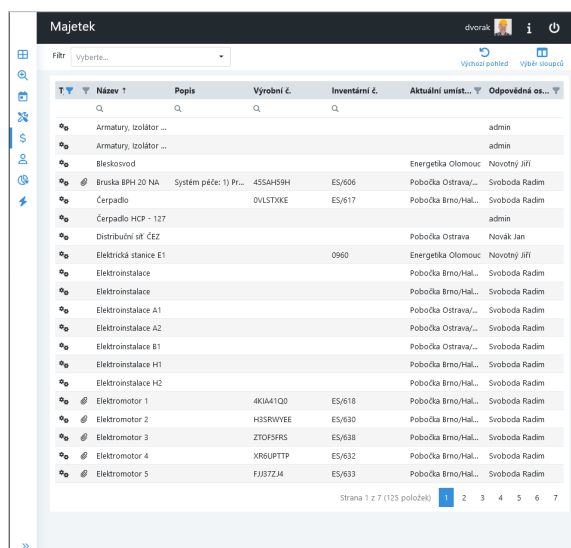
Úkolem modulu [Majetek](#) je evidovat majetek (technologie, zařízení, objekty, lokality, systémy aj.), [plánovat servisní činnost](#) a mít ucelený přehled o historii servisní činnosti na jednom místě.

Systém **TechIS** umožňuje evidovat následující typy majetku:

- [Technologie](#)
- [Systémy](#)
- [Objekty](#)

Majetek je základní evidencí systému **TechIS** a pro založení [pracovního příkazu](#) je nezbytné vyplnit aspoň jeden její záznam.

Evidenci [Majetek](#) lze spustit z [menu aplikace](#) volbou sekce **Majetek**.



	Název	Popis	Výrobní č.	Inventurní č.	Aktuální umíst...	Odpovědná os...
	Armatury, izolátor ...					admin
	Armatury, izolátor ...					admin
	Bleskosvod				Energetika Olomouc	Novotný Jiří
	Bruska BRH 20 NA	Systém péče: 1) Pr...	435AH59H	ES/606	Pobočka Ostrava/...	Svoboda Radim
	Čerpadlo		0VLSTXKE	ES/617	Pobočka Brno/Hal...	Svoboda Radim
	Čerpadlo HCP - 127					admin
	Distribuční síť ČEZ				Pobočka Ostrava	Novák Jan
	Elektrická stanice E1			0960	Energetika Olomouc	Novotný Jiří
	Elektromotrace				Pobočka Brno/Hal...	Svoboda Radim
	Elektromotrace				Pobočka Brno/Hal...	Svoboda Radim
	Elektromotrace A1				Pobočka Ostrava/...	Svoboda Radim
	Elektromotrace A2				Pobočka Ostrava/...	Svoboda Radim
	Elektromotrace B1				Pobočka Ostrava/...	Svoboda Radim
	Elektromotrace H1				Pobočka Brno/Hal...	Svoboda Radim
	Elektromotrace H2				Pobočka Brno/Hal...	Svoboda Radim
	Elektromotor 1	4KIA41Q0		ES/618	Pobočka Brno/Hal...	Svoboda Radim
	Elektromotor 2	H3SRWVEE		ES/630	Pobočka Brno/Hal...	Svoboda Radim
	Elektromotor 3	ZTDF3FRS		ES/638	Pobočka Brno/Hal...	Svoboda Radim
	Elektromotor 4	XRSUPTTP		ES/632	Pobočka Brno/Hal...	Svoboda Radim
	Elektromotor 5	FJ37ZM		ES/633	Pobočka Brno/Hal...	Svoboda Radim

Strana 1 z 7 (123 položek)

Funkce u evidence Majetek

Založení záznamu do evidence Majetek



Tip

Pokud již máte zpracovaný seznam majetku z jiných systémů a nechcete vkládat data do systému ručně, využijte nabídku importů dat, které jsou součástí desktopové aplikace **TechIS**.

Nové záznamy do evidence [Majetek](#) lze zakládat jen prostřednictvím desktopové aplikace **TechIS**.

Editace záznamu z evidence Majetek

Editace záznamů z evidence [Majetek](#) je možná jen prostřednictvím desktopové aplikace **TechIS**.

Odstranění záznamu z evidence Majetek

Záznamy z evidence [Majetek](#) lze odstranit jen prostřednictvím desktopové aplikace **TechIS**.

Připojení dokumentu k záznamu z evidence Majetek



Více [zde](#).

Přidání komentáře k záznamu z evidence Majetek

Více [zde](#).





Další funkce u evidence Majetek

Následující tabulka popisuje akce, které jsou kromě výše uvedených také k dispozici u evidence [Majetek](#) v detailu záznamu.

Tlačítko	Název	Význam
	Založit tiket	Založí předvyplněný požadavek na údržbu na vybraný majetek, více viz kapitola Tikety .
	Tisková sestava	Zobrazí aktuální záznam ve vybrané tiskové sestavě pro potřeby tisku . Jednotlivé tiskové sestavy jsou uvedené u evidence Objekty , Technologie , Systémy .

Symbole u evidence Majetek

Následující tabulka popisuje význam symbolů u evidence [Majetek](#).

Symbol	Název	Význam
	Objekt	Majetek spadající do kategorie Objekty umožňuje na jednom místě udržovat rozšířené informace o objektech dané organizační jednotky. Eviduje se zde, které objekty jsou označeny jako skladové nebo servisní prostory a také které technologie jsou v daném objektu aktuálně umístěné.
	Systém	Majetek spadající do kategorie Systémy slouží k evidenci podnikových systémů, jejich napojení na technologie, pomáhá vést evidenci záznamů o požadavcích na údržbu a jejich případný dopad na technologie.
	Technologie	Majetek spadající do kategorie Technologie eviduje právě zařízení, jejich napojení na systémy, na kabeláž, životní cyklus technologie, která hraje roli v případě plánování servisní činnosti a v neposlední řadě také eviduje dokumentaci k zařízení, která je nezbytná pro provádění servisní činnosti .
	S dokumenty	Příznak o tom, že je k majetku připojen dokument .

Předdefinované filtry u evidence Majetek

Pro uživatele aplikace **TechIS WebTerminal** jsou ve výchozím nastavení aplikace předpřipraveny pro evidenci [Majetek](#), kromě standardních nástrojů pro [filtrování dat](#), také následující [předdefinované filtry](#).

Název	Význam
Moje rozšířená odpovědnost	Všechny technologie, u kterých má aktuálně přihlášený uživatel rozšířenou odpovědnost .
Naskladněné technologie	Všechny technologie umístěné na skladě.
Servisy	Všechny objekty označené jako servisní prostory.
Sklady	Všechny objekty označené jako skladové prostory.
V mé odpovědnosti	Všechny majetek, u kterého je aktuálně přihlášený uživatel uveden jako odpovědná osoba .
Technologie v servisu	Všechny technologie umístěné v servise.

Kromě těchto předdefinovaných filtrů si může uživatel v desktopové aplikaci vytvořit nad evidencí [Majetek](#) vlastní filtr. Aby byl tento filtr viditelný ve **Web Terminal**, je nutné označit jej jako oblíbený.

Struktura formuláře Majetek

[Založení](#) a [editace](#) záznamu z evidence [Majetku](#) se vzhledem k třem typům majetku provádí na třech podobných formulářích. Význam jednotlivých polí každého formuláře je popsán v následujících kapitolách:

- [Struktura formuláře Objekt](#)
- [Struktura formuláře Systém](#)
- [Struktura formuláře Technologie](#)