

Uživatelské účty

Kapitola [Uživatelské účty](#) obsahuje následující témata:

- [Obecné informace](#)
- [Funkce u evidence Uživatelské účty](#)
- [Zobrazit oprávnění](#)

Obecné informace

Uživatelské účty slouží pro provázání skutečných uživatelů aplikace a přístupových práv k jednotlivým částem systému, které jsou definovány pomocí uživatelských rolí. Pomocí položky **Uživatelské jméno** (User Name) v instanci objektu **Uživatel** se provádí automatická autentizace vůči Windows Active Directory či vlastní databázi uživatelů systému. Typicky pouze uživatel s přiřazenou rolí **Administrátor** může [vytvářet uživatelské účty](#) nebo přiřazovat jednotlivé role uživatelům. Možnosti v nastavení práv a odpovědností však v tomto směru nejsou nijak omezeny a závisí pouze na provozovateli systému, jaká pravidla budou zavedena/nastavena. Náhled na editační formulář je uveden níže.

Uživatelům lze přiřadit libovolný počet domén, oproti kterým se mohou autentizovat. Mimo to je primárně v administraci v sekci **Konfigurace** -> [Obecná konfigurace](#) nastavena výchozí doména, která je použita při autentizaci uživatele v první fázi autentizace. Pokud se nepodaří autentizovat uživatele oproti výchozí doméně, zkouší systém uživatele ověřit oproti dalším doménám přiřazeným k uživateli.

Evidenci [Uživatelské účty](#) lze spustit z [navigace](#) sekce **Administrace** > **Zabezpečení systému** > **Uživatelské účty**.




[Oprávnění uživatelé](#) systému **TechIS** mají k dispozici standardní akce pro práci se záznamy (např. založení a editace uživatele aj.), více viz kapitola [Základní akce pro práci se záznamy](#). Možnosti filtrování jsou uvedeny v kapitole [Filtrování dat](#). Další funkce jsou popsány v textu níže.

The screenshot shows the 'Uživatelské účty' (User Accounts) management interface in the TechIS application. The main window displays a list of users with columns for Name, Hourly Rate, and Department. A modal window titled 'Uživatelská role' (User Role) is open, showing a list of roles including ACCOUNTING_MANAGE, Administrátor, ASSET_FACTILITIES_EDIT, ASSET_RESPONSIBILITY_MGMT, ASSET_SIGNAL_EDIT, ASSET_SPAREPART_EDIT, ASSET_SPAREPART_ORDER, ASSET_TECHNOLOGIES_EDIT, ASSETS_EDIT, ASSETS_READ, COLLABORATION_ALL, COLLABORATION_OWN, CONTACT_EDIT, CONTACT_READ, and DMS_MANAGER. The interface includes a navigation bar at the top and a status bar at the bottom.

Název	Hodinová sazba	Nákladové středisko
Bc. Nováková Božena	150,00 Kč	NS2
Berka Jan	150,00 Kč	NS1
Dvořák Tomáš	200,00 Kč	NS1
Ing. Berno Attila	160,00 Kč	NS1
Ing. Novák Jan	400,00 Kč	NS1
Ing. Pevný Václav	100,00 Kč	NS2
Janečka David	150,00 Kč	NS2
Kubík Martin	200,00 Kč	NS2
Kučera Jan	100,00 Kč	NS2
Novotná Marie	200,00 Kč	NS2
Novotný Jiří	200,00 Kč	NS1
Procházka Michal	150,00 Kč	NS2
Svoboda Petr	200,00 Kč	NS1
Žáček Jaroslav	100,00 Kč	NS2

Funkce u evidence Uživatelské účty

Následující tabulka popisuje akce, které mají **oprávnění uživatelé** systému **TechIS** u evidence **Uživatelské účty** k dispozici na **kartě Domů** ve skupině **Akce** nebo přes **kontextové menu**.

Tlačítko	Název	Význam
	Importovat uživatele z LDAP	Umožňuje importovat uživatelské účty z LDAP. více zde .
	Zobrazit oprávnění	Zobrazí seznam všech objektů, na které má daný uživatel oprávnění, více zde .
	Vytvořit servisní účet	Umožňuje založit jeden Servisní účet s názvem elvac.servis , kterým se do Vašeho systému může přihlašovat dodavatel systému TechIS , více zde .

Zobrazit oprávnění

Volbou **Zobrazit oprávnění** vyvolané z nabídky **kontextového menu** nebo přes **pás karty Domů** ve skupině **Akce**, lze zobrazit seznam všech objektů, na které má daný uživatel oprávnění.

novakova - Oprávnění uživatele

Zobrazení

Nápověda

Uživatelské jméno

novakova

Oprávnění

Operace

Název	Kritéria	Čtení	Zápis	Mazání	Navigovat	Založení
NotificationSchedulingGroup		✓	✗	✗	✗	✗
NotificationTemplate		✓	✗	✗	✗	✗
NotificationTemplateHeader		✓	✗	✗	✗	✗
NotificationTemplateNotific...		✓	✓	✓	✓	✓
ODataApiLog		✓	✗	✗	✗	✗
ODataServiceLog		✓	✗	✗	✗	✗
OperatingSystem		✓	✗	✗	✗	✗
OperatingSystemVersion		✓	✗	✗	✗	✗
OrderSparePartOrders_Del...		✓	✓	✓	✓	✓
OrganizationUnit		✓	✓	✗	✓	✓
OrganizationUnitType		✓	✗	✗	✗	✗
OrganizationUnitVerificatio...		✓	✗	✗	✗	✗
PartyParties_NotificationTe...		✓	✓	✓	✓	✓
PaymentMethod		✓	✗	✗	✗	✗

Uživatel: admin

Server: SRV-SOLSQL [TechIS_42x]

Organizace: DEMO a.s.

Lokalizace: cs