

Přizpůsobení nástroje Rychlý panel


Kapitola [Přizpůsobení nástroje Rychlý panel](#) obsahuje následující témata

- [Obecné informace](#)
- [Přesunutí nástroje Rychlý panel](#)
- [Přidání příkazu na Rychlý panel](#)
- [Přidání skupiny příkazů na Rychlý panel](#)
- [Odebrání příkazu z Rychlého panelu](#)

Obecné informace

[Rychlý panel](#) je přizpůsobitelný panel nástrojů obsahující sadu příkazů, které jsou nezávislé na kartě, jež je právě zobrazena. Uživatelé mohou na Rychlý panel přidávat tlačítka zastupující příkazy a přesouvat Rychlý panel z jednoho ze dvou možných umístění na druhé.

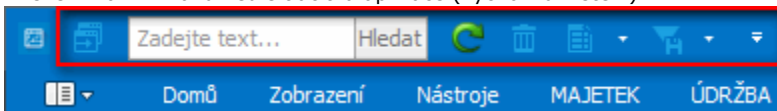
Ve výchozím nastavení se [Rychlý panel](#) zobrazuje nad [pásem karet](#).



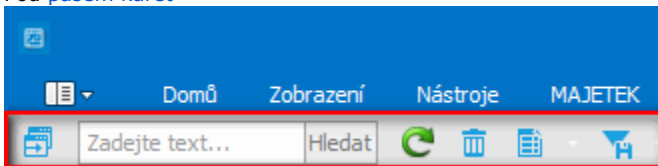
Přesunutí nástroje Rychlý panel

[Rychlý panel](#) může být umístěn na jednom ze dvou míst:

- V levém horním rohu vedle tlačítka aplikace (výchozí umístění)

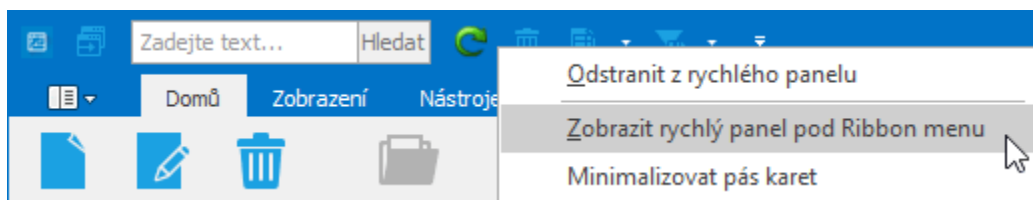


- Pod [pásem karet](#)



Pokud nechcete, aby byl [Rychlý panel](#) zobrazen v aktuálním umístění, můžete jej přesunout do druhého umístění. Shledáte-li, že výchozí umístění vedle tlačítka aplikace je příliš daleko od pracovní oblasti, můžete jej přesunout blíže k pracovní oblasti. Panel umístěný pod [pásem karet](#) však zasahuje do pracovní oblasti. Chcete-li tedy mít pracovní oblast co největší, ponechte [Rychlý panel](#) raději ve výchozím umístění.

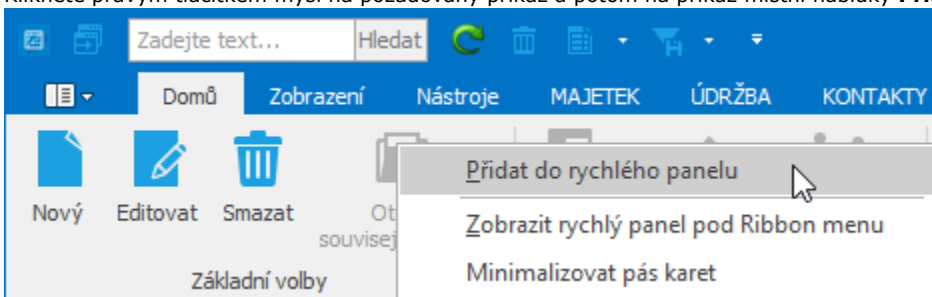
- Klikněte na oblast [Rychlého panelu](#) pravým tlačítkem myši a z místní nabídky vyberte položku **Zobrazit rychlý panel pod Ribbon menu**.



Přidání příkazu na Rychlý panel

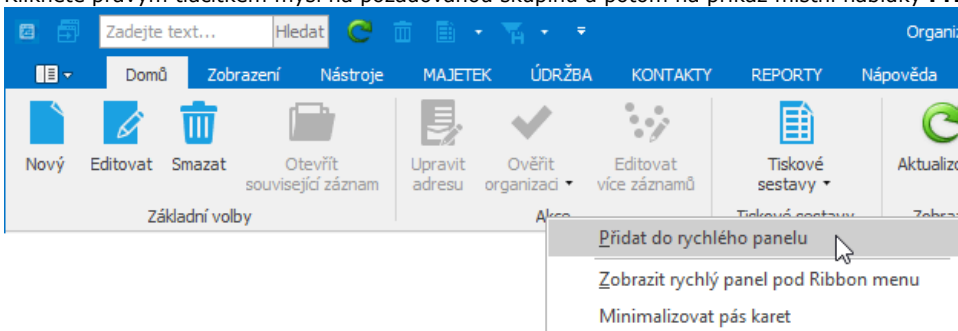
1. Na [pásu karet](#) klikněte na příslušnou kartu nebo skupinu, aby se zobrazil příkaz, který chcete přidat na [Rychlý panel](#).

2. Klikněte pravým tlačítkem myši na požadovaný příkaz a potom na příkaz místní nabídky **Přidat do rychlého panelu**.



Přidání skupiny příkazů na Rychlý panel

1. Na **páse karet** klikněte na příslušnou kartu, aby se zobrazila skupina, kterou chcete přidat na **Rychlý panel**.
2. Klikněte pravým tlačítkem myši na požadovanou skupinu a potom na příkaz místní nabídky **Přidat do rychlého panelu**.



Odebrání příkazu z Rychlého panelu

- Chcete-li z **Rychlého panelu** příkaz odebrat, klikněte na požadovaný příkaz pravým tlačítkem myši a potom na příkaz místní nabídky **Odstranit z rychlého panelu**.

