

Skrýt (zobrazit) sloupce

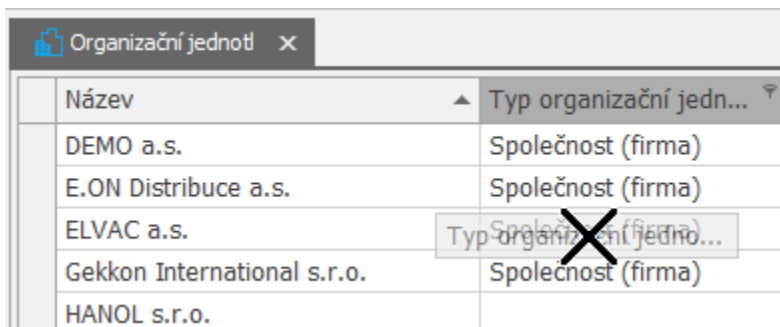
Kapitola [Skrýt \(zobrazit\) sloupce](#) obsahuje následující témata:

- [Skrýt sloupce](#)
- [Zobrazit skryté sloupce](#)
 - [Zobrazit skryté sloupce z panelu Přizpůsobení](#)
 - [Zobrazit skryté sloupce z dialogu Model objektu](#)
 - [Tipy](#)

Skrýt sloupce

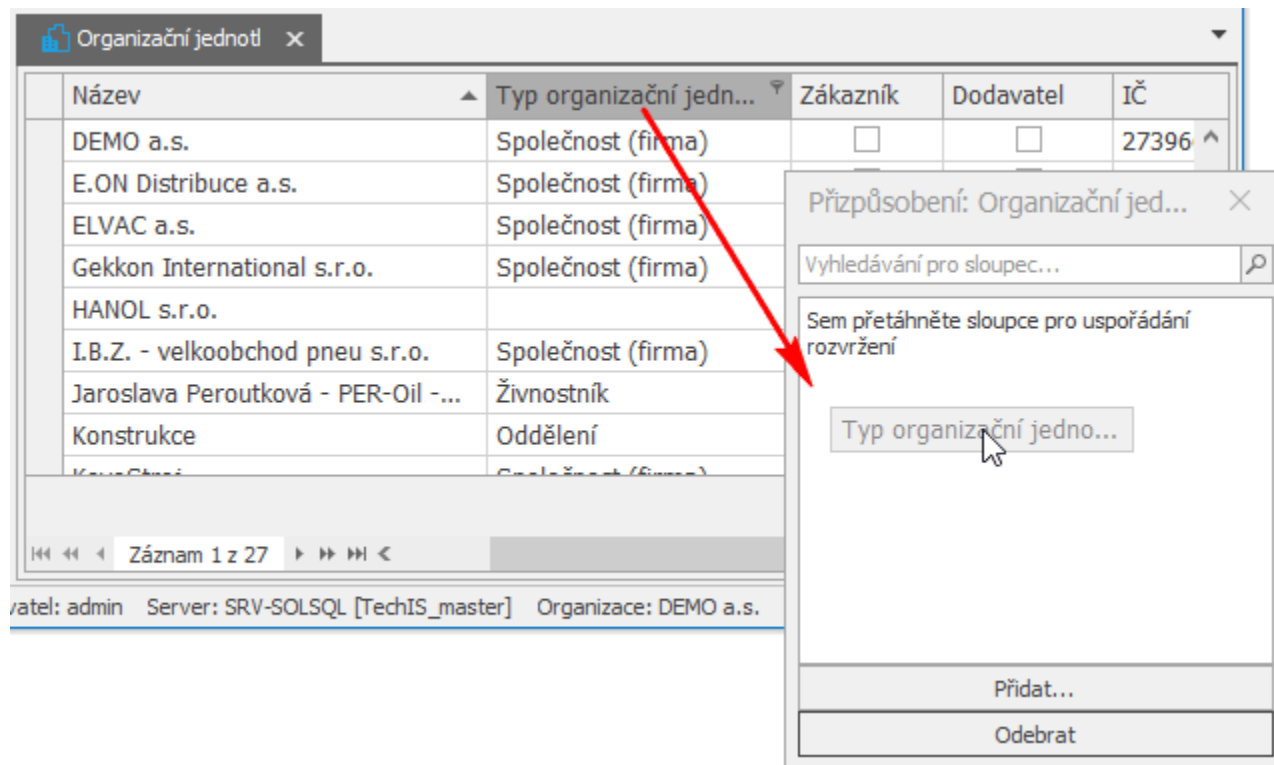
Chcete-li skrýt sloupec, proveďte následující:

- Klikněte pravým tlačítkem myši na záhlaví sloupce a přetáhněte ho funkcí [Drag&Drop](#) do oblasti záznamů tabulky až se zobrazí velké "X". Poté záhlaví pusťte.



Název	Typ organizační jedn...
DEMO a.s.	Společnost (firma)
E.ON Distribuce a.s.	Společnost (firma)
ELVAC a.s.	Společnost (firma)
Gekkon International s.r.o.	Společnost (firma)
HANOL s.r.o.	

- Přetáhněte funkcí [Drag&Drop](#) záhlaví sloupce do panelu [Přizpůsobení](#), pokud je otevřený.



Organizační jednotl

Název	Typ organizační jedn...	Zákazník	Dodavatel	IČ
DEMO a.s.	Společnost (firma)	<input type="checkbox"/>	<input type="checkbox"/>	27396 ^
E.ON Distribuce a.s.	Společnost (firma)			
ELVAC a.s.	Společnost (firma)			
Gekkon International s.r.o.	Společnost (firma)			
HANOL s.r.o.				
I.B.Z. - velkoobchod pneu s.r.o.	Společnost (firma)			
Jaroslava Peroutková - PER-Oil -...	Živnostník			
Konstrukce	Oddělení			
Koupě Strojů	Společnost (firma)			

zamel: admin Server: SRV-SOLSQL [TechIS_master] Organizace: DEMO a.s.

Přizpůsobení: Organizační jed... X

Vyhledávání pro sloupec...

Sem přetáhněte sloupce pro uspořádání rozvržení

Typ organizační jedno...

Přidat...

Odebrat

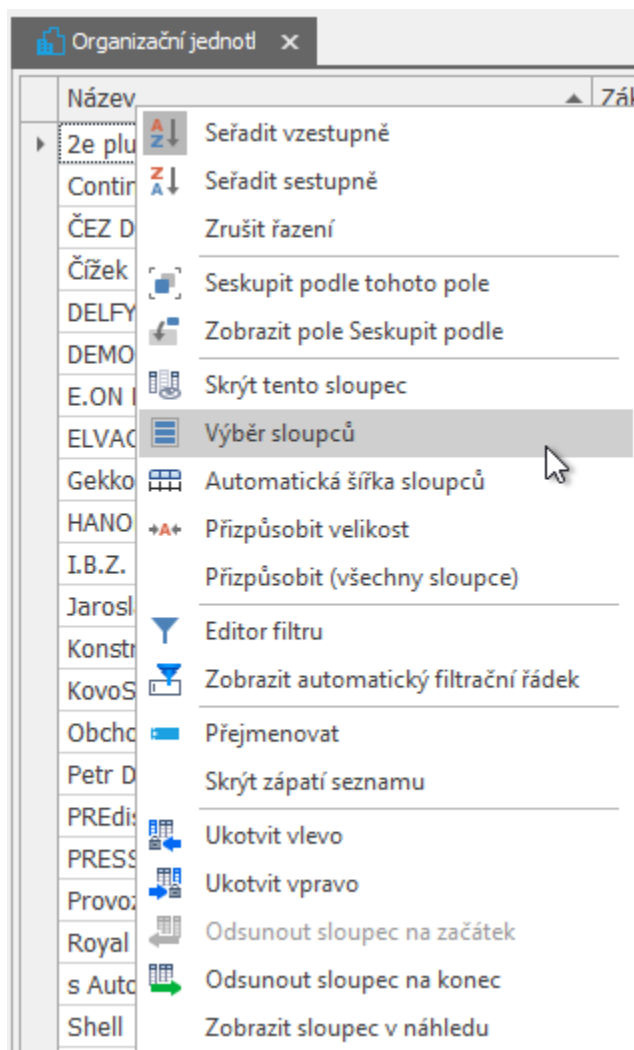
Zobrazit skryté sloupce

Jak skrytý sloupec zase obnovit je popsáno v následujících kapitolách:

- [Zobrazit skryté sloupce z panelu Přizpůsobení](#)
- [Zobrazit skryté sloupce z dialogu Model objektu](#)
- [Tipy](#)

Zobrazit skryté sloupce z panelu Přizpůsobení

- Panel **Přizpůsobení** vyvoláte kliknutím pravým tlačítkem myši na záhlaví některého sloupce a z [kontextového menu](#) zvolte **Výběr sloupců**.



- Zobrazí se panel **Přizpůsobení** se skrytými sloupci.

Prizpusobeni: Organizační jed... X

Vyhledávání pro sloupec...

► Typ organizační jednotky

Přidat...

Odebrat

- Přetáhněte požadované sloupce z panelu **Prizpusobeni** na konkrétní pozici, do oblasti záhlaví tabulky. Umístění sloupce je zvýrazněné **dvěma šípkami**.

Organizační jednotky X

Název	Zákazník	Dodavatel	IČ	DIČ	Vec
DEMO a.s.	<input type="checkbox"/>	<input type="checkbox"/>	27396649	CZ27396649	^
E.ON Distribuce a.s.	<input type="checkbox"/>	<input checked="" type="checkbox"/>	28085400	CZ28085400	
ELVAC a.s.	<input type="checkbox"/>	<input checked="" type="checkbox"/>			
Gekkon International s.r.o.	<input type="checkbox"/>	<input checked="" type="checkbox"/>	25930681		
HANOL s.r.o.	<input type="checkbox"/>	<input checked="" type="checkbox"/>			
I.B.Z. - velkoobchod pneu s.r.o.	<input type="checkbox"/>	<input checked="" type="checkbox"/>	26323796		
Jaroslava Peroutková - PER-Oil - ...	<input type="checkbox"/>	<input checked="" type="checkbox"/>	64684008		
Konstrukce	<input type="checkbox"/>	<input type="checkbox"/>			
Kovařská	<input type="checkbox"/>	<input checked="" type="checkbox"/>	27422887		

Prizpusobeni: Organizační jed... X

Vyhledávání pro sloupec...

► Typ organizační jednotky

Přidat...

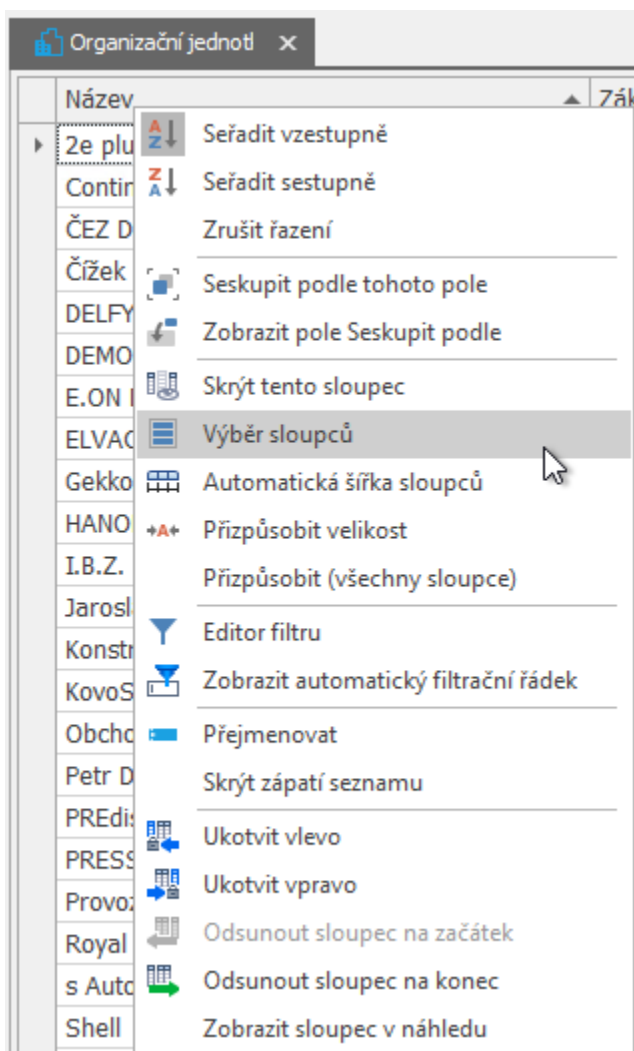
Odebrat

atel: admin Server: SRV-SOLSQL [TechIS_master] Organizace: DEMO a.s. Lokalizace: cs

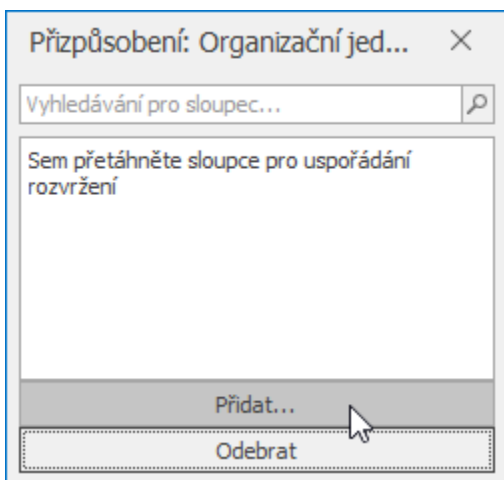
Zobrazit skryté sloupce z dialogu Model objektu

V případě, že chcete zobrazit sloupce, které se ve výchozím pohledu dané evidence nezobrazují a ani nejsou na panelu **Prizpusobeni**, proveďte následující:

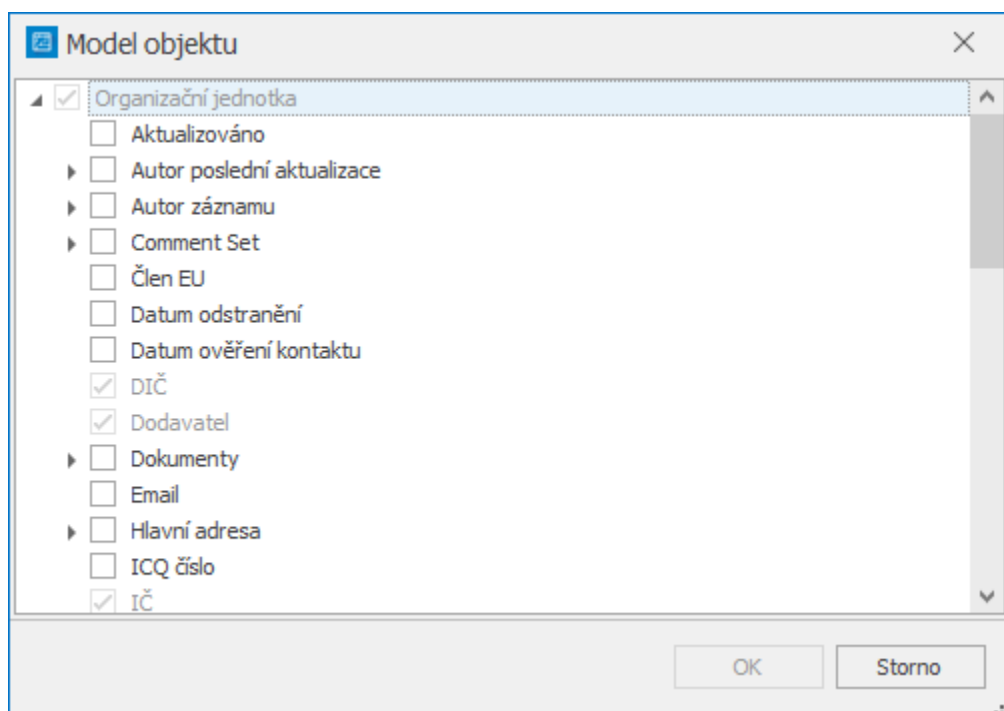
- Z **kontextového menu** (přes pravé tlačítko myši stisknuté v oblasti záhlaví sloupce) zvolte příkaz **Výběr sloupců**.



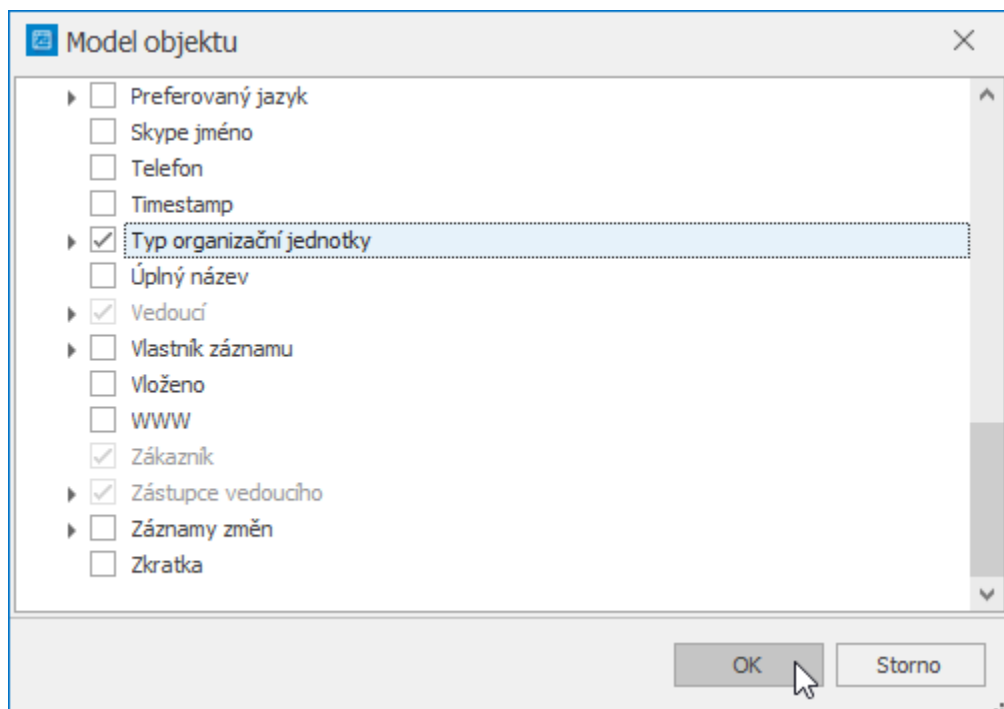
- Na panelu **Přizpůsobení** klikněte na tlačítko **Přidat....**



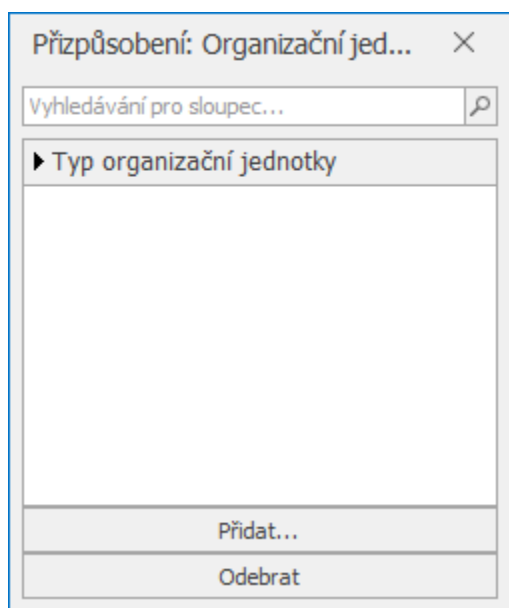
- Zobrazí se dialog **Model objektu**, který obsahuje všechny dostupné položky pro daný datový typ - v našem případě *Organizační jednotka*.



- Zaškrtněte požadovanou položku - v našem případě *Typ organizační jednotky* a výběr potvrďte tlačítkem **OK**.



- Položka se přesune na panel **Přizpůsobení** odkud ji lze přenést do záhlaví tabulky funkcí **Drag&Drop**, tak jak bylo popsáno v kapitole [Zobrazit skryté sloupce z panelu Přizpůsobení](#).



Tipy

Pokud nemůžete dohledat ve stromové struktuře požadovanou vlastnost, zkuste si zobrazit [identifikátor sloupce](#).