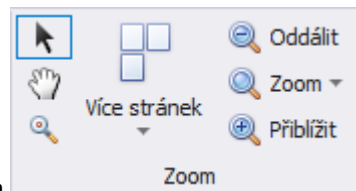




Použití nástroje "ruka" v náhledu před tiskem

Nástroj "**ruka**" umožňuje posouvat obsah dokumentu místo použití klasických posuvníků (scrollbarů).



Pro aktivaci nástroje "**ruka**" stačí kliknout na ikonu **Ruka** (*Hand Tool*) ve skupině **Zoom**.

Poté, co kliknete na stránku dokumentu, se ikona změní z  na . Pomocí funkce [Drag&Drop](#) přetáhněte ukazatel myši pro posouvání v dokumentu.