
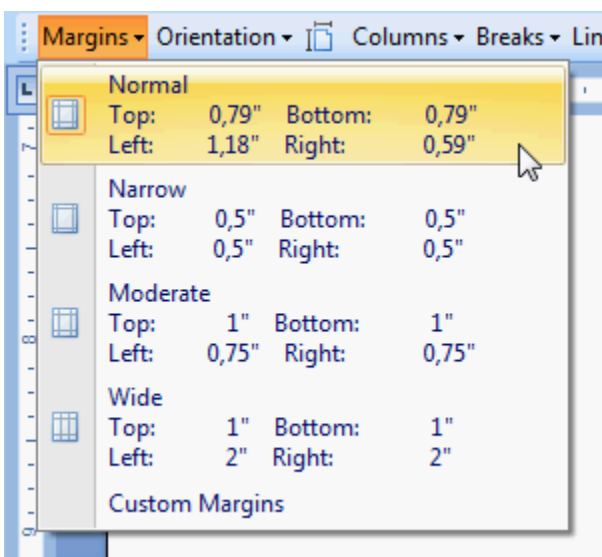


Změna nastavení stránky

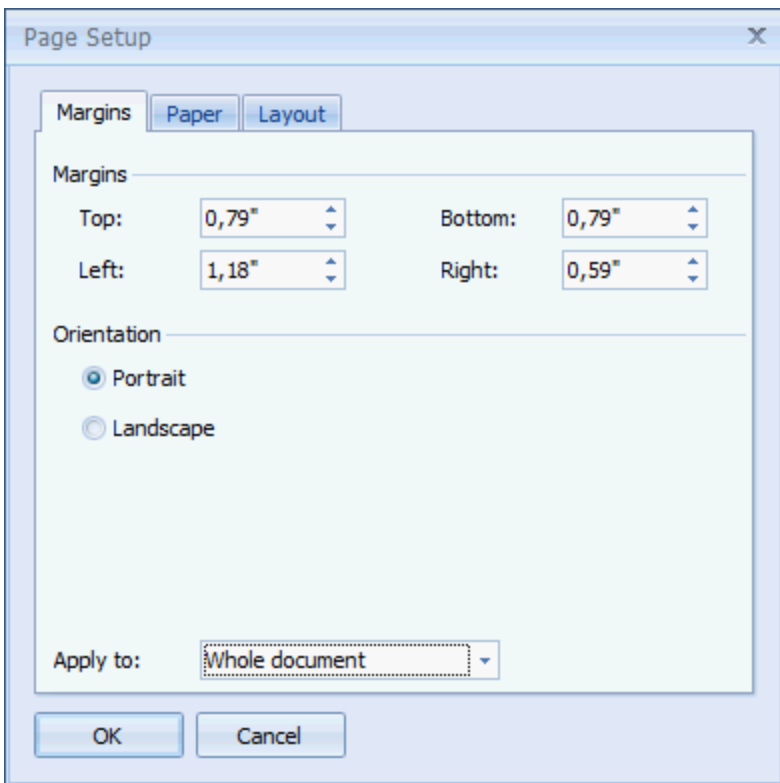
Změna nastavení rozložení stránky (např. okraje, orientace a velikost stránky) lze použít na celý dokument nebo lze definovat konkrétní nastavení rozložení stránky pro jednotlivé oddíly, pokud je dokument rozdělen na oddíly. Více viz kapitola [Rozdělení dokumentu do oddílů](#).

Změna okrajů stránky

1. Klepněte v dokumentu na sekci, u které chcete změnit okraje stránky.
2. Klikněte na tlačítko **Okraje** (*Margins*)  na **nástrojové liště Nastavení stránky** (*Page Setup*) a zvolte z předdefinované nabídky požadovanou velikost okrajů...

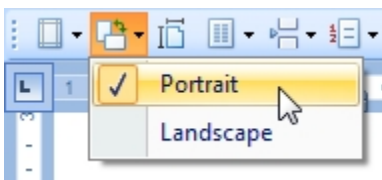


...nebo nastavte vlastní okraje prostřednictvím dialogového okna **Nastavení stránky** (*Page Setup*) na záložce **Okraje** (*Margins*). Více viz kapitola [Změna typu konce oddílu](#).

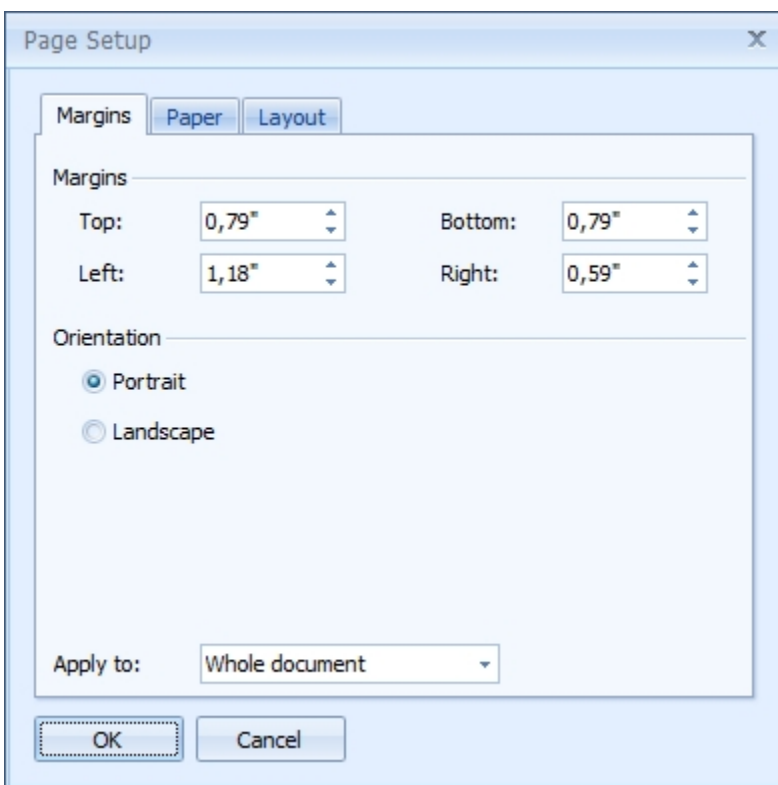


Změna orientace stránky

1. Klepněte v dokumentu na sekci, u které chcete změnit orientaci stránky.
2. Klikněte na tlačítko **Orientace** (*Orientation*) na **nástrojové liště Nastavení stránky** (*Page Setup*) a zvolte z předdefinované nabídky volbu **Na výšku** (*Portrait*) nebo **Na šířku** (*Landscape*)...

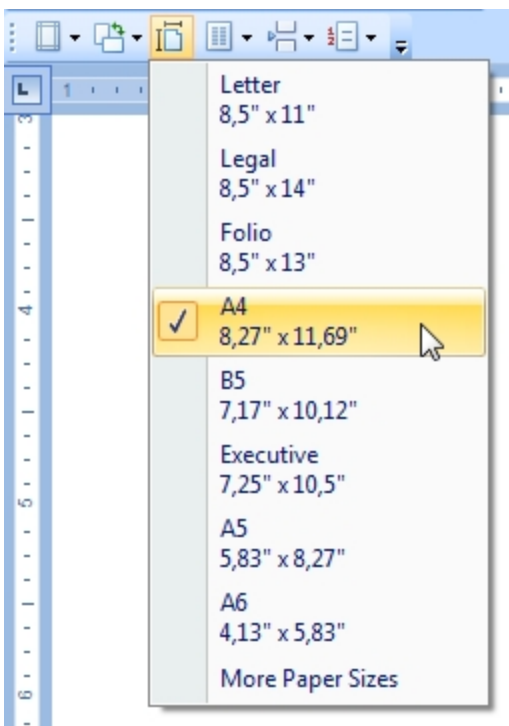


...nebo nastavte orientaci stránky prostřednictvím dialogového okna **Nastavení stránky** (*Page Setup*) na záložce **Okraje** (*Margins*). Více viz kapitola [Změna typu konce oddílu](#).



Změna velikosti papíru

1. Klepněte v dokumentu na sekci, u které chcete změnit velikost stránky.
2. Klikněte na tlačítko **Velikost** (*Size*) na **nástrojové liště Nastavení stránky** (*Page Setup*) a zvolte z předdefinované nabídky požadovanou velikost papíru...



...nebo nastavte velikost papíru prostřednictvím dialogového okna **Nastavení stránky** (*Page Setup*) na záložce **Papír** (*Paper*).
Více viz kapitola [Změna typu konce oddílu](#).

