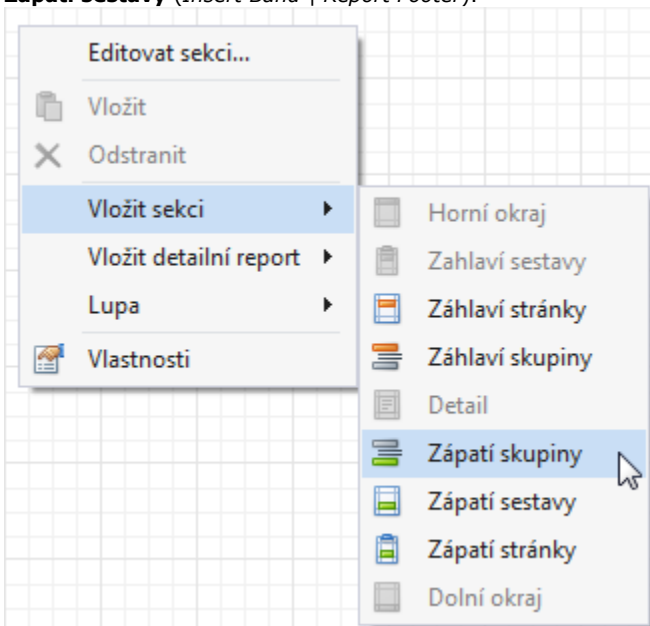


# Jak doplnit souhrny do tiskové sestavy

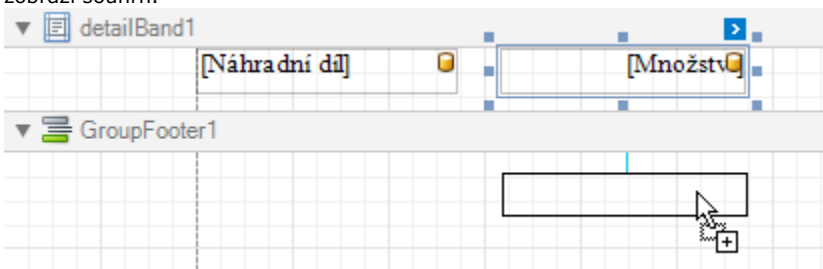
V editoru tiskových sestav si lze vynutit, aby ovládací prvek svázaný s datovým polem, provedl výpočet jedné ze standardních funkcí (průměr, součet, počet, procentní hodnota, max, min nebo kumulativní součet a jiné).

Pro přidání souhrnů do tiskové sestavy, postupujte podle následujících pokynů.

1. Chcete-li zobrazit výsledek ve spodní části sestavy, tak by tisková sestava měla obsahovat sekci [zápatí tiskové sestavy \(Report Footer\)](#). Chcete-li sekci přidat, klikněte kamkoliv na ploše návrhu sestavy a z kontextového menu vyberte **Vložit skupinu | Zápatí sestavy** (*Insert Band | Report Footer*).



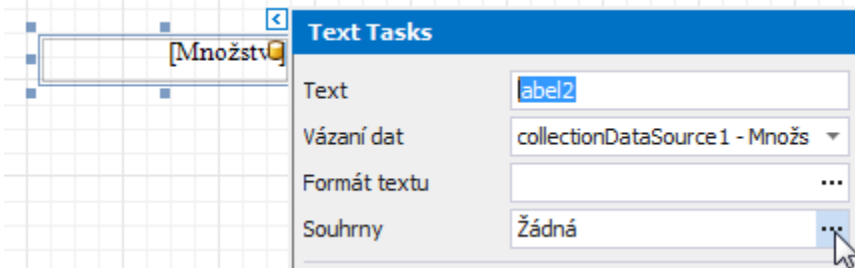
2. Klikněte na pole, ze kterého se bude souhrn počítat a vyberte ho. Pak podržte klávesu **CTRL** a pomocí funkce [Drag&Drop](#) přetáhněte pole do oblasti zápatí sestavy (*GroupFooter*), vytvořte přesnou kopii ovládacího prvku [Text \(Label\)](#), ve kterém se zobrazí souhrn.



## Poznámka

Nový ovládací prvek Text (Label) lze také jednoduše vytvořit přetáhnutím z [panelu ovládacích prvků](#).

3. Nyní vyberte nově vytvořený prvek Text (Label), klikněte na jeho [inteligentní značku \(Smart Tag\)](#), a poté v seznamu akcí klikněte na tlačítko se třemi tečkami u položky **Souhrny**. Ve vyvolaném dialogu **Editoru souhrnů** zadejte požadované nastavení. Následující obrázek znázorňuje příklad, jak lze nastavit součet. Všimněte si, že u sekce **Spustit souhrn** je nastaven příznak **Report**, což zajišťuje, že se do součtu započítají všechny hodnoty ze zadaného datového pole.



Editor souhrnů

Vázaná hodnota:  
Množství

Funkce souhrnu:  
Součet

Formát textu:  
Celkový počet: {0}

☐ Ignoruj PRÁZDNÉ hodnoty

Spustit souhrn

☐ Není

☐ Skupina

☐ Stránka

☒ Report

1.5  
<null>  
0.3  
-0.4  
1.5  
5  
2.8  
3.3  
Celkový počet: 14,0

OK

Storno

#### Poznámka

Volba **Ignoruj PRÁZDNÉ hodnoty** nebude mít v tomto případě vliv na výsledek, protože prázdné hodnoty jsou již ve výchozím nastavení považované za nuly. Tudiž se součet nezmění ani potom, jestli jsou tyto hodnoty brány do úvahy. Tato volba má smysl pouze pro funkce jako je počet nebo průměr, poněvadž na tom bude záviset počet započítaných položek.

Chcete-li uložit nastavení a zavřít dialogové okno, klikněte na tlačítko **OK**.

Přepněte se na záložku [Tiskový náhled](#) a podívejte se na výsledek.

Aircraft KREG-014/8 regulátor tlaku 0-8bar	20	
Aircraft Zpětný ventil 1/2" IG x 1/2" AG	20	
Hadovitý vrták 12x400/460	50	
Hadovitý vrták 8x250/320	50	
Kolo řídící SWPU-200	20	
Ložisko 6204	100	
Nosná vidlice 2A 2000kg / 1000mm	10	
Nuair Manometr D50 1/4" 8bar (0-16bar)	50	
Nuair pojezdová kola (9430026) D120x12	50	
Nuair ventil pojistný 1/4" 8bar	20	
Pb akumulátor MHB VRLA 12V/200Ah trakční-AGM	5	
Pneu 3.00 - 4 /4 PR Continental IC 10/12	20	
Rychlospojka mosazná - vnější 1/2"	100	
Sada těsnění pro vozík CDD15R	50	
Těsnění pod válec LB 50, LB 75	300	
Tlaková hadice 11-6,3/5m	10	
Vidlicové kolečko FWPU-80x70	20	
Vrták kov 2.4x30/57 HSS	300	
Vrták kov 4.2x43/75 HSS	300	
Vzduchový filtr JN-30V	50	
Zpětný ventil 1/2" x 1/2"	20	
<b>Celkový počet: 1565</b>		