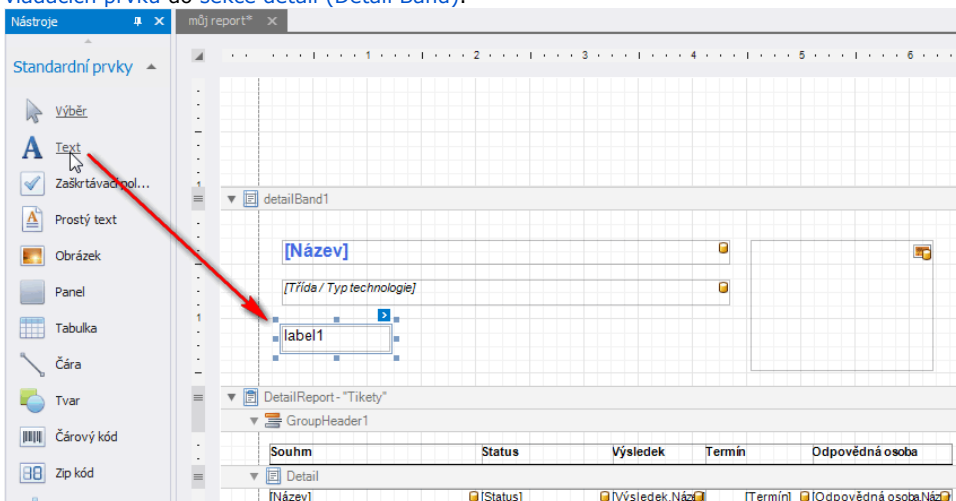


Tisková sestava s rozbalovacím seznamem

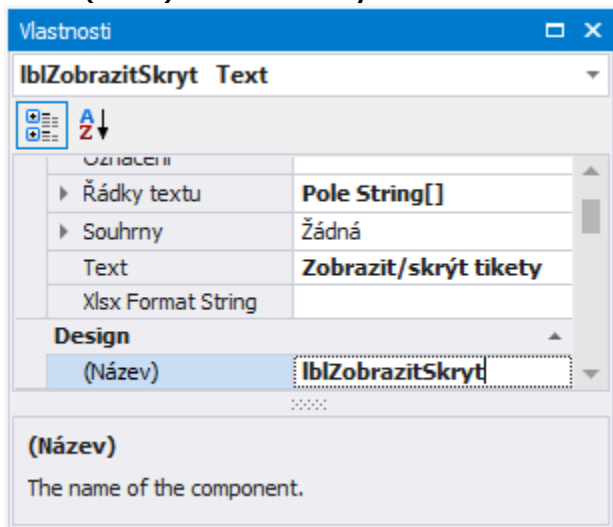
Tato část dokumentace popisuje kroky k vytvoření [tiskové sestavy s rozbalovacím seznamem](#). Tyto tiskové sestavy zobrazují informace částečně - určité informace jsou skryté a netisknou se. Ke skrytým informacím přistupuje uživatel kliknutím na určitý odkaz, např. ovládací prvek [Text \(Label\)](#) nebo [Obrázek \(Picture Box\)](#).

Chcete-li vytvořit [tiskovou sestavu s rozbalovacím seznamem](#), postupujte následujícím způsobem.

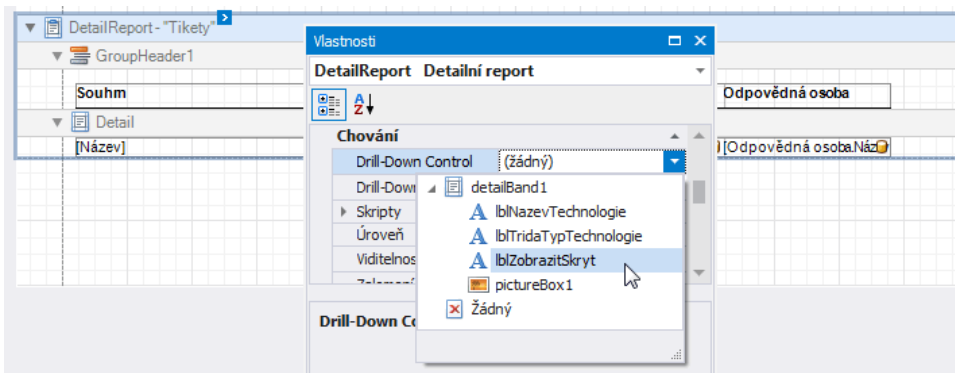
1. Vytvořte si [Master-Detail tiskovou sestavu](#).
2. Pro vytvoření odkazu na zobrazení/skrytí informací, pomocí funkcí [Drag&Drop](#) přetáhněte ovládací prvek [Text \(Label\)](#) z panelu [ovládacích prvků](#) do [sekce detail \(Detail Band\)](#).



3. Přejděte na panel [Vlastnosti](#) a u ovládacího prvku [Text \(Label\)](#), který jste v předchozím kroku vložili, vyplňte následující vlastnosti hodnotami:
 - a. **Text** - **Zobrazit/skrýt tikety**
 - b. **(Název)** - **lblZobrazitSkryt**



4. Zvolte sekci [Detail Report](#) a na panelu [Vlastnosti](#) rozklikněte rozbalovací seznam u vlastnosti **Drill-Down Control**. Seznam obsahuje všechny ovládací prvky tiskové sestavy dostupné v sekci, která je hierarchicky umístěná o jednu úroveň výše vůči této sekci. Ze seznamu zvolte ovládací prvek **lblZobrazitSkryt**. V režimu [náhledu](#) se informace umístěné v sekci [Detail Report](#) rozbalí nebo sbalí při kliknutí právě na tento ovládací prvek.




Navíc lze také pomocí vlastnosti **Drill-Down Expand** nastavit, zda má být tato sekce při prvním zobrazení rozbalena. Ve výchozím nastavení je tato vlastnost povolena.

5. **Tisková sestava s rozbalovacím seznamem** je nyní připravena. Přepněte se na **záložku Tiskový náhled** a podívejte se na výsledek.

VW Golf variant comfortline-Novák

Dopravní prostředek / Osobní automobil

[Zobrazit/skrýt tikety](#)



Souhm	Status	Výsledek	Termín	Odpovědná osoba
Doplnit klimu	Otevřený	Nevyřešeno	26.4.2016	Novotný Jiří
Přezout auto na letní pneu	Uzavřený	Vyřešeno	26.12.2015	Novotný Jiří
Kontrola zapalování a dobíjení	Uzavřený	Vyřešeno	7.8.2015	Novotný Jiří
Kontrola světel	Uzavřený	Nebude řešeno	2.7.2015	Novotný Jiří
Přezout auto na letní pneu	Uzavřený	Vyřešeno	26.12.2014	Novotný Jiří
Přezout auto na zimní pneu	Uzavřený	Vyřešeno	28.9.2014	Novotný Jiří
Přezout auto na zimní pneu	Uzavřený	Vyřešeno	19.7.2014	Novotný Jiří
Defekt	Uzavřený	Vyřešeno	14.7.2014	Novotný Jiří
Poškozené čelní sklo	Uzavřený	Vyřešeno	4.6.2014	Novotný Jiří
Únik oleje	Uzavřený	Vyřešeno	4.6.2014	Novotný Jiří
Defekt	Uzavřený	Vyřešeno	22.5.2014	Novotný Jiří
Rozbité pravé zpětné zrcátko	Uzavřený	Vyřešeno	8.3.2014	Novotný Jiří
Doplnit klimu	Uzavřený	Vyřešeno	2.3.2014	Novotný Jiří
Přezout auto na letní pneu	Uzavřený	Vyřešeno	26.12.2013	Novotný Jiří
Výměnit olej	Uzavřený	Vyřešeno		Novotný Jiří
Defekt	Uzavřený	Vyřešeno		Novotný Jiří
Výměna oleje	Uzavřený	Vyřešeno		Novotný Jiří
Kontrola klimatizace a topení	Uzavřený	Vyřešeno		Novotný Jiří
Doplnit klimu	Uzavřený	Vyřešeno		Novotný Jiří
Rozbité pravé zpětné zrcátko	Vřešení	Nevyřešeno		Novotný Jiří

Vysokozdvíhový vozík - Konstrukce

Manipulační technika / Vysokozdvíhový vozík

[Zobrazit/skrýt tikety](#)

