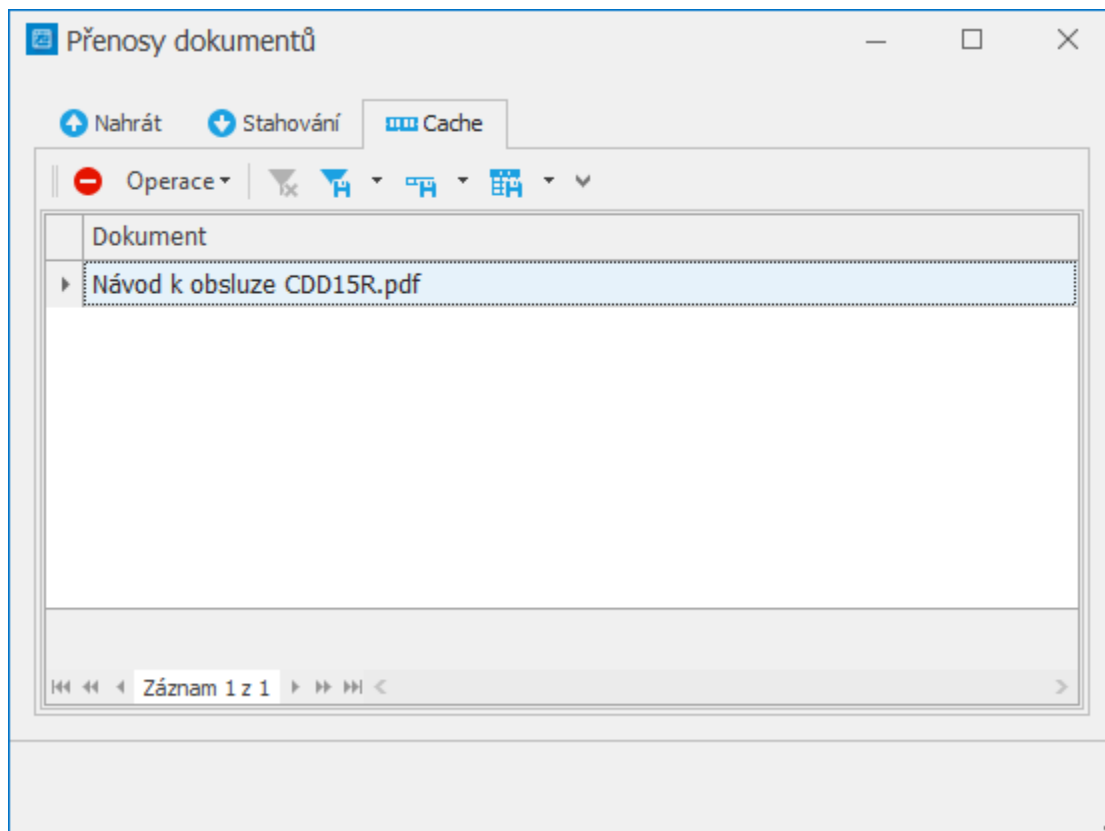


Přenos dokumentů

Formulář s průběhem stahování všech dokumentů - **Přenosy dokumentů** - obsahuje informace o stahovaných, nahrávaných a kešovaných souborech.




Lze jej spustit přes volbu tlačítka se 2 šipkami, které je umístěné v pravé části [stavového řádku](#) aplikace.

Konstrukce	Svoboda Petr	NS3
Konstrukce	Svoboda Petr	NS3
Konstrukce	Svoboda Petr	NS3
Provoz	Ing. Novák Jan	NS2
Konstrukce	Svoboda Petr	NS1
Obchod	Bc. Nováková Božena	NS3
Konstrukce	Dvořák Tomáš	NS1
Konstrukce	Svoboda Petr	NS1




Organizace: DEMO a.s. Lokalizace: cs

Následující tabulka popisuje varianty tohoto tlačítka a jejich význam.

Tlačítko	Význam
	Probíhá nahrávání souboru.
	Probíhá stahování souboru.
	Probíhá zároveň nahrávání a stahování souboru.

	Neprobíhá žádná operace.
---	--------------------------

Následující tabulka popisuje akce, které mají [oprávnění uživatelé](#) systému na formuláři **Přenosy dokumentů** k dispozici na příslušných záložkách nebo přes [kontextové menu](#).

Tlačítko	Název	Význam
	Zrušit vybrané budoucí přenosy	Odstraní vybrané budoucí přenosy souboru.
	Zahájit transfer	Spustí přenos souborů, lze využít například v případě, kdy došlo k výpadku služby na přenos souborů.
	Zneplatnit vybrané kešované položky	Odstraní vybrané soubory z keše.