

# Pracovní příkazy

Kapitola [Pracovní příkazy](#) obsahuje následující témata:

- [Obecné informace](#)
- [Funkce u evidence Pracovní příkazy](#)
  - [Založení záznamu do evidence Pracovní příkazy](#)
  - [Klonování záznamu z evidence Pracovní příkazy](#)
  - [Editace záznamu z evidence Pracovní příkazy](#)
  - [Odstranění záznamu z evidence Pracovní příkazy](#)
  - [Další funkce u evidence Pracovní příkazy](#)
- [Uživatelské filtry u evidence Pracovní příkazy](#)
- [Tipy u evidence Pracovní příkazy](#)
- [Tisk záznamu evidence Pracovní příkazy](#)
  - [Tisková sestava "Pracovní příkaz"](#)
  - [Tisková sestava "Pracovní příkaz - přehled"](#)
- [Videonávod - Pracovní příkazy](#)
- [Symboly pracovního příkazu a jejich významy](#)
- [Založení pracovního příkazu](#)
- [Editace pracovního příkazu](#)
  - [Evidence ostatních nákladů pracovního příkazu](#)
- [Struktura formuláře pracovní příkaz](#)
- [Odstranění pracovního příkazu](#)
- [Zápis výsledků pracovního příkazu](#)
  - [Vyřešit pracovní příkaz přes rychlou volbu](#)
  - [Zápis výsledků protokolů](#)
  - [Zápis odvedené práce](#)
  - [Zápis spotřeby náhradních dílů](#)
  - [Zápis výsledků úkolů pracovního postupu](#)
  - [Zápis ostatních výdajů](#)
- [Vynechání naplánovaného pracovního příkazu](#)
- [Založení tiketu na základě provedeného pracovního příkazu](#)

## Obecné informace

Pracovní příkaz může představovat preventivní [opakovanou údržbu](#), reaktivní jednorázovou údržbu (opravu) nebo požadavky na údržbu podnikových zdrojů (budovy, technologie, systémy).

Pracovní příkaz obsahuje:

- informace o [majetku](#), který je předmětem příkazu,
- seznam úkolů [pracovního postupu](#), které mají být provedeny,
- časové údaje (čas zahájení a ukončení)
- informace o subjektech ([osoby](#), [organizace](#)), které mají být do tohoto příkazu zapojeni.

Pracovní příkazy jsou přehledně zobrazeny v kalendářové evidenci [Plán servisní činnosti](#) nebo v evidenci **Pracovní příkazy**, která nabízí tabulkový pohled na záznamy jednorázových pracovních příkazů.

[Oprávnění uživatelé](#) systému **TechIS** mají k dispozici standardní akce pro práci se záznamy (např. založení a editace majetku aj.), více text níže. Možnosti filtrování jsou uvedeny v kapitole [Filtrování dat](#). Další funkce jsou popsány v textu níže.

Evidenci [Pracovní příkazy](#) lze spustit:

- z [navigace](#) sekce **Tikety a servisní činnosti > Plán servisní činnosti > Pracovní příkazy**.
- přes [kartu ÚDRŽBA](#) ve skupině **Pohledy** volbou **Pracovní příkazy**.



### Tip

Pokud vás zajímají pracovní příkazy pro každý [majetek](#) zvlášť, tak si z [navigace](#) sekce **Tikety a servisní činnosti > Plán servisní činnosti** spustíte evidenci **Pracovní příkazy dle majetku**.

### ! Upozornění

U [plánované servisní činnosti](#) systém **TechIS** dle výchozí konfigurace generuje a aktualizuje pracovní příkazy automaticky v intervalu **na 7 dní dopředu**. Pokud jde o plánované servisní činnosti, které mají periodu opakování **větší než 7 dní**, založí se **pouze jeden** pracovní příkaz z každého takového plánu. Výjimku tvoří pracovní příkazy, které se zakládají na základě splnění podmínky [generátoru pracovních příkazů](#).

Změna konfigurace intervalu se provádí v sekci **Administrace | Konfigurace majetku a údržby | Konfigurace správy údržby** změnou hodnoty u pole **Interval pro generování příkazů z plánů**. Více viz Administrátorská dokumentace kapitola Konfigurace systému.

## Funkce u evidence Pracovní příkazy

### Založení záznamu do evidence Pracovní příkazy

Více [zde](#).

### Klonování záznamu z evidence Pracovní příkazy

Akci pro klonování záznamu z evidence [Pracovní příkazy](#) lze vyvolat několika způsoby:

- Z [kontextového menu](#) volbou **Klonovat**.
- Na [kartě Domů](#) klikněte ve skupině **Základní volby** na položku **Klonovat**.

Zobrazí se dialog **Klonovat**, zvolte, co se má stát s původním výskytem a v seznamu zaškrtněte majetek, který se má naklonovat do nového pracovního příkazu. K dispozici jsou následující možnosti.

- Neprovádět žádnou operaci
- Označit protokoly vybraného majetku jako nevyřešené
- Odstranit vybraný majetek.

**Klonovat**

Volba operace u původního výskytu: Neprovádět žádnou operaci

Volba majetku ke klonování

Operace	Je zvolen	Majetek	Pracovní postup
	<input checked="" type="checkbox"/>	Kompresor 1	
	<input checked="" type="checkbox"/>	Kompresor 3	
	<input checked="" type="checkbox"/>	Kompresor 2	
	<input checked="" type="checkbox"/>	Kompresor 4	

« « « Záznam 2 z 4 » » »

Ok Storno

### Editace záznamu z evidence Pracovní příkazy








Více [zde](#).

## Odstranění záznamu z evidence Pracovní příkazy

Více [zde](#).

## Další funkce u evidence Pracovní příkazy

Následující tabulka popisuje akce, které mají **oprávnění uživatelé** systému **TechIS** u evidence **Pracovní příkazy** k dispozici na **kartě Domů** ve skupině **Akce** a **Zápis výsledků** nebo přes **kontextové menu**.

Tlačítko	Název	Význam
	Zobrazit vzor servisní činnosti	Zobrazí <a href="#">vzor servisní činnosti</a> u vybraného pracovního příkazu, který je součástí plánované servisní činnosti.
	Ukončit plán	Umožňuje ukončit plán opakované servisní činnosti ke konkrétnímu datu, více <a href="#">zde</a> .
	Vyřešit	Umožňuje rychle označit vybranou servisní činnost a její případné úkoly pracovního postupu za vyřešené, více <a href="#">zde</a> .
	Výsledky protokolů	Umožňuje vyplnit výsledky, časy zahájení a ukončení u vybrané servisní činnosti a kdo zápis provedl, více <a href="#">zde</a> .
	Zápis práce	Umožňuje zadat odpracovaný čas u vybrané servisní činnosti s časem zahájení, kdo zápis provedl a nákladové středisko, více <a href="#">zde</a> .
	Náhradní díly	Umožňuje zadat spotřebu náhradních dílů u vybrané servisní činnosti s datem použití, kdo díly spotřeboval a nákladové středisko, více <a href="#">zde</a> .
	Pracovní postup	Umožňuje zadat výsledky úkolů pracovního postupu u vybrané servisní činnosti, textovou poznámku a kdo úkol provedl, více <a href="#">zde</a> .
	Ostatní výdaje	Umožňuje zadat ostatní výdaje u vybrané servisní činnosti - jednotkové náklady, množství a nákladové středisko, více <a href="#">zde</a> .

## Uživatelské filtry u evidence Pracovní příkazy

Pro uživatele systému **TechIS** jsou pro evidenci **Pracovní příkazy**, kromě standardních nástrojů pro **filtrování dat**, předpřipraveny následující výchozí **uživatelské filtry**, které je možné přidat mezi **oblíbené položky**.

Název	Význam
Dnes	Všechny pracovní příkazy plánované na aktuální den.
Dnes v mé odpovědnosti	Všechny pracovní příkazy plánované na aktuální den, za které je zodpovědný aktuálně přihlášený uživatel.
Tento týden	Všechny pracovní příkazy plánované na aktuální týden.
V mé odpovědnosti	Všechny pracovní příkazy, za které je zodpovědný aktuálně přihlášený uživatel.
Zpožděné	Všechny zpožděné pracovní příkazy.

## Tipy u evidence Pracovní příkazy

V případě, že se vám nezobrazují v **hlavním dokumentu** žádné záznamy u evidence **Pracovní příkazy**, zkontrolujte si nastavený režim ovládacího prvku **Rozsah zobrazení**, který je umístěn na **kartě Domů** ve skupině **Uspořádat**.

Roční interval  
Uspořádat



## PRACOVNÍ PŘÍKAZ: Generální údržba VZV - Obchod

---

Plánovaný začátek: 24.3.2019 08:00  
Plánovaný konec: 24.3.2019 15:00  
Plánovaná délka provádění: 07:00:00  
Odpovědná osoba: Janečka David  
Dopad na majetek: Mimo provoz  
Náklady: 0,00 Kč

### Seznam revidovaného majetku

Registrační číslo	Název	Aktuální objekt	Provedeno
	Vysokozdvíhový vozík - Obchod	Pobočka Ostrava/Budova B/Sklad	<input type="checkbox"/>

## Videonávod - Pracovní příkazy