

Systémy

Kapitola [Systémy](#) obsahuje následující témata:

- [Obecné informace](#)
- [Funkce u evidence Systémy](#)
- [Uživatelské filtry evidence Systémy](#)
- [Uživatelské pohledy evidence Systémy](#)
- [Tisk záznamu evidence Systémy](#)
 - [Tisková sestava "Detail systému"](#)
 - [Tisková sestava "Seznam vybraných systémů"](#)
 - [Tisková sestava "QR kód"](#)
- [Struktura formuláře systému](#)
- [Editace \(založení\) systému](#)

Obecné informace

Systémem se v tomto případě rozumí skupina [technologií](#) sloužící ke stejnému účelu (např. Systém = Lisovna, Technologie = Lis A, Lis B, apod.).

Evidence [Systémy](#) slouží k evidenci podnikových systémů, jejich napojení na [technologie](#), pomáhá vést evidenci záznamů o [požadavcích na údržbu](#) a jejich případný dopad na technologie.

[Oprávnění uživatelé](#) systému **TechIS** mají k dispozici standardní akce pro práci se záznamy (např. založení a editace systému aj.), více viz kapitola [Základní akce pro práci se záznamy](#). Možnosti filtrování jsou uvedeny v kapitole [Filtrování dat](#). Další funkce jsou popsány v textu níže.

Evidenci [Systémy](#) lze spustit z [navigace](#) sekce **Majetek | Systémy** nebo přes [kartu MAJETEK](#) volbou položky **Systémy**.

Postup [založení](#) a [editace](#) záznamu systému je podobný jako u evidence [Technologie](#) a provádí se na formuláři [Systém](#). Význam jednotlivých polí je popsán v kapitole [Struktura formuláře systému](#).

Systémy

Lisovací linka - Syst

Obecné

Další informace

Historie servisní činnosti

Komentáře

Dokumenty

Úplný název

Lisovací linka

Název

Lisovací linka

Nadřazený systém

Zodpovědná osoba

Svoboda Petr

Organizační jednotka

Konstrukce

Nákladové středisko

NS3

Tagy

Plán servisní činnosti

Operace

Zadejte text...

Hledat

20. března 2019

středa 20. března

10⁰⁰

11⁰⁰

12⁰⁰

13⁰⁰

14⁰⁰

15⁰⁰

Předchozí událost

Další událost

březen

2019

PO	ÚT	ST	ČT	PÁ	SO	NE
9	25	26	27	28	1	2
10	4	5	6	7	8	9
11	11	12	13	14	15	16
12	18	19	20	21	22	23
13	25	26	27	28	29	30
14	1	2	3	4	5	6

Dnes





Obrázek

Popis

Zadejte Popis ...

Funkce u evidence Systémy

Následující tabulka popisuje akce, které mají **oprávnění uživatelé** systému evidence **Systémy** k dispozici na **kartě Domů** ve skupině **Akce** nebo přes **kontextové menu**.

Tlačítko	Název	Význam
	Přiřadit pracovní příkaz	Obsahuje nabídku akcí umožňující naplánovat servisní činnost přímo nad vybraným majetkem. Nabídka obsahuje následující funkce: <ul style="list-style-type: none"> Přiřadit vybraný majetek k již existujícímu pracovnímu příkazu Založit na vybraný majetek nový pracovní příkaz <ul style="list-style-type: none"> Založit na vybraný majetek nový jednorázový příkaz Založit na vybraný majetek nový plán servisní činnosti Založit na vybraný majetek novou generovanou servisní činnost Aplikovat na vybraný majetek šablonu servisní činnosti
	Založit tiket	Založí předvyplněný požadavek na údržbu na vybraný systém, více viz kapitola Tikety .
	Vyřadit majetek	Vyřadí vybraný majetek z provozu, více viz kapitola Vyřazený majetek .
	Převzít rozšířenou zodpovědnost	Umožňuje nakopírovat rozšířenou odpovědnost z vybraného majetku na další.

Uživatelské filtry evidence Systémy

Pro uživatele systému **TechIS** jsou pro evidenci **Systémy**, kromě standardních nástrojů pro **filtrování dat**, předpřipraveny následující výchozí **uživatelské filtry**, které je možné přidat mezi **oblíbené položky**.

Název	Význam
V mé odpovědnosti	Všechny systémy v mé odpovědnosti.

Uživatelské pohledy evidence Systémy

Pro uživatele systému **TechIS** jsou pro evidenci [Systémy](#) předpřipraveny následující výchozí [uživatelské pohledy](#), které je možné přidat mezi [oblíbené položky](#).

Název	Význam
Systémy - hierarchie	Hierarchické uspořádání systémů (stromová struktura) pro potřeby plánování servisní činnosti . Postup, jak nastavit hierarchii u majetku je popsán zde .
Systémy - Rozšířené informace	Uživatel má k dispozici informace o metrikách spolehlivosti a dostupnosti majetku (KPI) .

Tisk záznamu evidence Systémy

Postup, jak vyvolat tiskovou sestavu je popsán v kapitole [Zobrazení tiskových sestav nad vybranými evidencemi](#). Veškeré sestavy lze exportovat do různých formátů. Více v kapitole [Export dat](#).

Pro uživatele systému **TechIS** jsou ve výchozím nastavení aplikace pro evidenci [Systémy](#) předpřipraveny následující [tiskové sestavy](#):

- [Tisková sestava "Detail systému"](#)
- [Tisková sestava "Seznam vybraných systémů"](#)
- [Tisková sestava "QR kód"](#)

Tisková sestava "Detail systému"



SYSTÉM: Lisovací linka

Organizační jednotka: Konstrukce

Priorita: Normální

Je v provozu: ☐

Popis:

Historie servisní činnosti

Datum následujícího plánovaného protokolu:

Datum posledního provedeného protokolu:

Výsledek posledního provedeného protokolu:

Kontakty

Odpovědná osoba: Svoboda Petr

Email pracovní: petr.svoboda@firma.cz

Dodavatel: KovoStroj

Výrobce: KovoStroj

Majetek

Kód majetku	Název	Organizační jednotka	Odpovědná osoba
T000024	Lis LE 250 C	Konstrukce	Svoboda Petr
T000025	Odvíječka	Konstrukce	Svoboda Petr
T000026	Rovnačka	Konstrukce	Svoboda Petr
T000027	Podavačka	Konstrukce	Svoboda Petr

Tisková sestava "Seznam vybraných systémů"



SYSTÉMY

Název	Organizační jednotka	Odpovědná osoba
Lisovací linka	Provoz	Svoboda Petr
Lisovací linka	Obchod	Svoboda Petr
Lisovací linka	Konstrukce	Svoboda Petr

Tisková sestava "QR kód"

Tato tisková sestava je popsána u kapitoly [Majetek](#).