

Označení (zrušení označení) objektu jako servis nebo sklad

Poznámka

Akce pro **označení (zrušení označení) objektu jako servis nebo sklad** je dostupná oprávněným uživatelům z evidence [Objekty](#) (více viz postup níže).

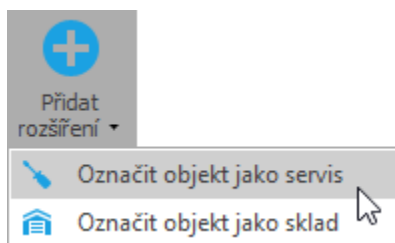
Označení (zrušení označení) objektu jako sklad probíhá v modifikované podobě se stejným postupem jako u označení (zrušení označení) objektu jako servis, který je popsán v následujícím textu.

Označení objektu jako servis

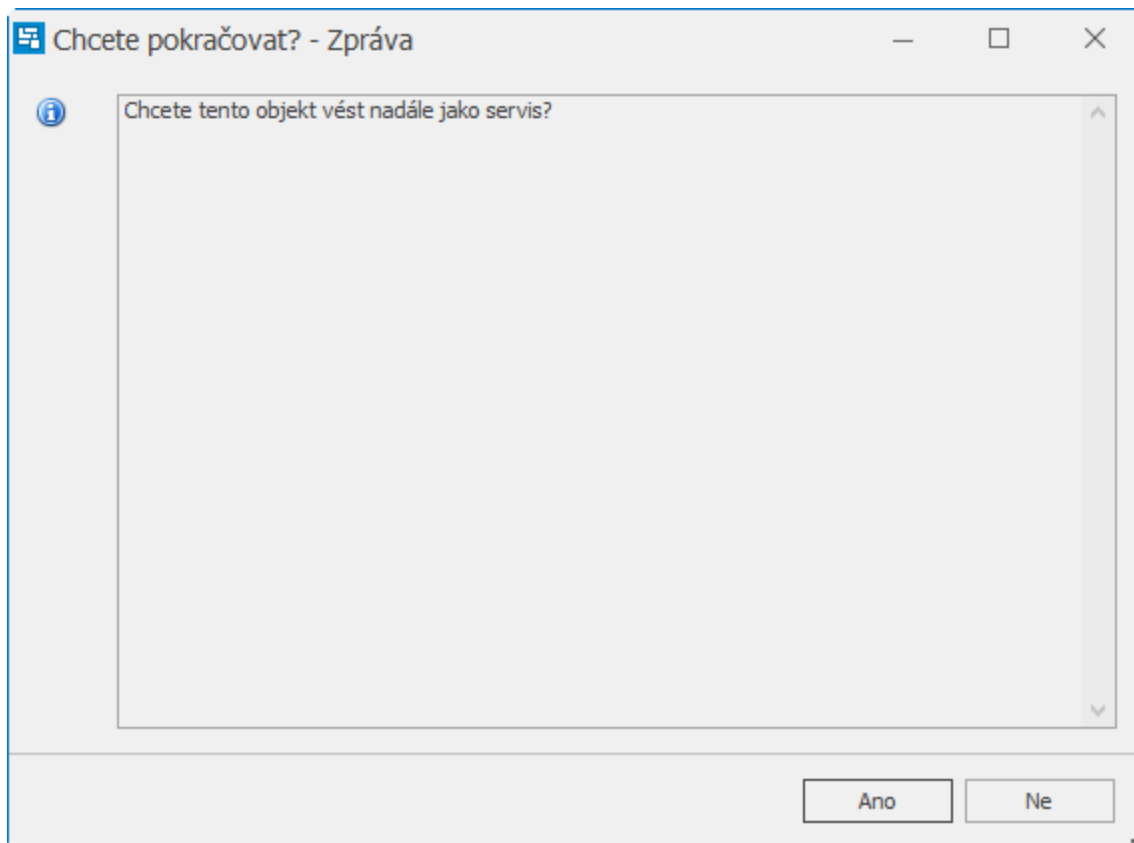
V [navigaci](#) zvolte modul **Majetek | Objekty** a ze seznamu vyberte požadovaný záznam objektu.

Akci pro označení objektu jako servis lze vyvolat několika způsoby:

- na [kartě Domů](#) klikněte ve skupině **Akce** na položku **Přidat rozšíření | Označit objekt jako servis**
- z [kontextového menu](#) volbou **Přidat rozšíření | Označit objekt jako servis**.



Poté bude uživatel upozorněn na vedení tohoto objektu jako servisního prostoru a tento objekt bude dostupný v případě potřeby [předán i technologie do servisu](#).

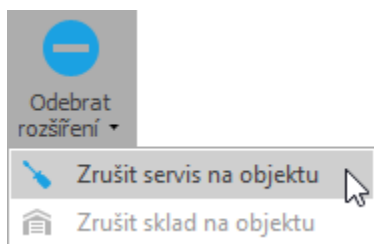


Zrušení označení objektu jako servis

V [navigaci](#) zvolte modul **Majetek | Objekty** a ze seznamu vyberte požadovaný záznam objektu.

Akci pro zrušení označení objektu jako servis lze vyvolat několika způsoby:

- na [kartě Domů](#) klikněte ve skupině **Akce** na položku **Odebrat rozšíření | Zrušit servis na objektu**
- z [kontextového menu](#) volbou **Odebrat rozšíření | Zrušit servis na objektu**.



Poté bude uživatel upozorněn na zrušení vedení tohoto objektu jako servisního prostoru a tento objekt již nebude dostupný v případě potřeby [předání technologie do servisu](#).

