

Struktura formuláře systému




Kapitola [Struktura formuláře systému](#) obsahuje následující témata:

- [Obecné informace](#)
- [Základní informace o systému](#)
- [Ostatní údaje o systému](#)

Obecné informace

Založení a editace záznamu [systému](#) se provádí na stejném formuláři.

Formulář **Systém** je možné rozdělit do následujících sekcí:

- [Základní informace o tomto systému](#)
- Rozšířená odpovědnost - Seznam osob s rozšířenou odpovědností za daný systém, více [zde](#).
- Další informace - další informace, které souvisejí s tímto systémem. K dispozici jsou následující záložky:
 - Ostatní údaje - QR kód, inventární údaje o tomto systému, celkové náklady na údržbu tohoto systému, KPI aj., více [zde](#).
 - Majetek - Seznam [majetku](#), který je součástí tohoto systému a bude předmětem případné servisní činnosti. Okno pro výběr lze vyvolat po kliknutí na tlačítko **Připojit vazbu** , více viz kapitola [Přidání / odstranění vazby na jiný záznam](#).
 - Tikety - Seznam všech požadavků na údržbu, které byly na tuto technologii založeny. Více viz kapitola [Tikety](#).
 - Uživatelské údaje - Více viz kapitola [Uživatelské údaje a jejich definice u majetku](#).
 - Definice uživatelských údajů - Více viz kapitola [Uživatelské údaje a jejich definice u majetku](#).
 - Podřízené systémy - Systémy, pro které je tento systém nadřazený. Okno pro výběr lze vyvolat po kliknutí na tlačítko **Připojit vazbu** , více viz kapitola [Přidání / odstranění vazby na jiný záznam](#).
 - Pracovní pozice - Přehled [pracovních pozic](#), v rámci kterých je možné tento systém spravovat. Okno pro výběr lze vyvolat po kliknutí na tlačítko **Připojit vazbu** , více viz kapitola [Přidání / odstranění vazby na jiný záznam](#).
- Historie servisní činnosti na tomto systému, údaje jsou v modifikované podobě stejné jako u technologie, více viz kapitola [Historie servisní činnosti na technologii](#).
- Komentáře - Přehled komentářů k tomuto systému. Postup práce s komentáři je popsán v kapitole [Komentování záznamů](#).
- Dokumenty - Přehled souvisejících dokumentů s tímto systémem. Postup práce s přílohami a odkazy je popsán v kapitole [DMS - Document Management System](#).

Lisovací linka - Systém - TechIS

Domů Zobrazení Nástroje MAJETEK ÚDRŽBA KONTAKTY REPORTY Nápověda

Systémy Lisovací linka - Syst

Obecné Rozšířená odpovědnost Další informace Historie servisní činnosti Komentáře Dokumenty

Úplný název Lisovací linka

Název lisovací linka

Nadřazený systém X ...

Zodpovědná osoba Svoboda Petr X ...

Organizační jednotka DEMO a.s./Výroba X ...

Nákladové středisko NS2 X ...

Kategorie majetku Vyberte Kategorie majetku ... X ...

Štítky

Plán servisní činnosti Operace Zadejte text... Hledat

2. března 2020

pondělí 2. března

15:00

16:00

17:00

18:00

19:00

20:00

Předchozí událost

Další událost

březen 2020

| PO | ÚT | ST | ČT | PÁ | SO | NE |
|----|----|----|----|----|----|----|
| 9 | 24 | 25 | 26 | 27 | 28 | 1 |
| 10 | 2 | 3 | 4 | 5 | 6 | 7 |
| 11 | 8 | 9 | 10 | 11 | 12 | 13 |
| 12 | 14 | 15 | 16 | 17 | 18 | 19 |
| 13 | 20 | 21 | 22 | 23 | 24 | 25 |
| 14 | 26 | 27 | 28 | 29 | 30 | 31 |

Dnes

Obrázek


Popis

Zadejte Popis ...

Uživatel: admin Server: SRV-SOLSQL.elcomgroup.cz [TechIS_SALES] Organizace: DEMO a.s. Lokalizace: cs Pohled: SystemUnit_DetailView

Základní informace o systému

Na formuláři **Systém** na záložce **Obecné** se definují základní informace o tomto systému např. odpovědná **osoba** za systém, vazba na **majetek** a životní cyklus systému (datum nákupu a vyřazení aj). Význam jednotlivých polí je popsán v tabulce níže.

| Název pole | Význam |
|----------------------|---|
| Úplný název | Jde o úplný název systému v hierarchii. Slouží pro definici hierarchické struktury majetku. Pole Úplný název se dopočítá automaticky po vyplnění pole Název a Nadřazený systém . |
| Název | Název tohoto systému. |
| Nadřazený systém | Systém, pro který je tento systém podřízený. Pole se automaticky vyplňuje na základě hierarchie majetku. Postup, jak nastavit hierarchii u majetku je popsán zde . |
| Zodpovědná osoba | Osoba odpovědná za tento systém. Výběr se provádí kliknutím na požadovanou položku z nabídky rozbalovacího seznamu . <div>  Další odpovědnosti, pokud je to nutné, lze nadefinovat na záložce Rozšířená odpovědnost, více zde. </div> |
| Organizační jednotka | Organizační jednotka , do jejíž správy spadá tento systém. Výběr se provádí kliknutím na požadovanou položku z nabídky rozbalovacího seznamu . |
| Nákladové středisko | Nákladové středisko , do jejíž správy spadá tato technologie z hlediska technik zúčtování. Výběr se provádí kliknutím na požadovanou položku z nabídky rozbalovacího seznamu . |
| Štítky | Začněte psát k nalezení a vytvoření štítku. Více viz kapitola Štítkování záznamů . |

| | |
|------------------------|--|
| Plán servisní činnosti | Kalendářový pohled na plán servisní činnosti k tomuto systému. |
| Obrázek | Fotka tohoto systému. Dvojklikem lze z dialogového okna vybrat požadovanou fotku. |
| Popis | Podrobný textový popis tohoto systému. |

Ostatní údaje o systému

Na formuláři [Systém](#) na záložce **Další informace > Ostatní údaje** se evidují informace související s inventurou [systému](#) např. pořizovací cena, dodavatel, datum uvedení do provozu aj. Význam jednotlivých polí je popsán v tabulce níže.

| Název pole | Význam |
|--------------------|---|
| QR kód | QR kód, který identifikuje tento systém pro potřeby mobilní aplikace TechIS . Pole se automaticky vyplňuje dle Id daného majetku. |
| Výrobce | Výrobce tohoto systému. Výběr se provádí kliknutím na požadovanou položku z nabídky rozbalovacího seznamu . |
| Dodavatel | Dodavatel tohoto systému. Výběr se provádí kliknutím na požadovanou položku z nabídky rozbalovacího seznamu . |
| Pořizovací cena | Cena v Kč, za kterou byl tento systém pořízen a náklady s jeho pořízením související. |
| Datum výroby | Datum výroby tohoto systému. |
| Datum nákupu | Datum nákupu tohoto systému, uvádí se kvůli informaci o záruce. |
| Zařazeno | Datum , kdy byla tento systém zaevidován v systému TechIS. |
| Uvedeno do provozu | Datum uvedení tohoto systému do provozu, nemusí být a asi většinou nebude shodné s datem zahájení ostrého provozu. |
| Vyřazeno | Datum , kdy byl tento systém vyřazen z provozu , např. prodej atd. |
| Inventární číslo | Číslo tohoto systému v inventarizačním systému. |
| Celkové náklady | Hodnota celkových nákladů na údržbu tohoto systému je stanovena v Kč, více zde . |
| Evidenční číslo | Pořadové číslo tohoto systému v rámci systému TechIS . Pole nelze editovat. Pole se automaticky vyplňuje při založení nového záznamu do evidence Systémy . |
| Kód majetku | Jedinečná identifikace tohoto systému v evidenci majetku. Pole se automaticky vyplňuje na základě pořadového čísla a typu majetku v evidenci majetku. |
| MTBF | Střední doba mezi poruchami u tohoto systému, více zde . |
| MTTR | Střední doba do opravy u tohoto systému, více zde . |