

Úvodní nastavení systému

Při prvním spuštění systému **TechIS** bude uživatel v několika krocích vyzván k úvodnímu nastavení systému.

- [Krok 1. Nastavení provozovatele systému](#)
- [Krok 2. Nastavení účtu administrátora systému](#)
- [Krok 3. Nastavení SMTP](#)

Krok 1. Nastavení provozovatele systému

Na této obrazovce probíhá konfigurace provozovatele systému (tzn. vlastníka licence TechIS). Vyplňte povinné údaje podle následujícího obrázku a pokračujte tlačítkem **Další**.

Vzorové nastavení provozovatele systému

The screenshot shows a software window titled "DEMO a.s. - Úvodní nastavení systému". It contains two main sections: "Nastavení provozovatele systému" (System Operator Settings) and "Kontakty" (Contacts).

Nastavení provozovatele systému:

- Název: DEMO a.s.
- Zkratka: Zkratka
- Typ organizační jednotky: Společnost (firma)
- IČ: 27396649
- DIČ: CZ27396649
- Obchodní rejstřík: Registrováno u soudu, značka, spis ...

Kontakty:

- Adresa: Hasičská 930/57, 700 30 Ostrava
- Email: obchod@techis.eu
- Telefonní číslo: +420 597 407 507
- WWW: www.techis.eu

Logo: A large box containing a blue square logo with a white 'Z' and the word "DEMO" in bold black letters.

Poznámka: A section with a "Pops" label and an empty text box.

At the bottom right, there are three buttons: "Předchozí", "Další", and "Dokončit".

Krok 2. Nastavení účtu administrátora systému

Na druhé obrazovce lze nastavit účet administrátora systému TechIS. Vyplňte povinné údaje podle následujícího obrázku a pokračujte tlačítkem **Další**.

Vzorové nastavení účtu administrátora systému

DEMO a.s. - Úvodní nastavení systému

Nastavení účtu administrátora systému

Jméno	Berno
Příjmení	Attila
Email	admin@demo.cz
Uživatelské jméno	admin
Heslo	*****
Ověření hesla	*****

Předchozí Další Dokončit

Krok 3. Nastavení SMTP

Pokud si přejete nyní nakonfigurovat připojení k serveru odchozí pošty tak, aby systém TechIS mohl zasílat např. emailová [oznámení](#), zaškrtněte volbu **Konfigurovat odesílání emailů**.

Vyplňte povinné údaje podle následujícího obrázku a pokračujte tlačítkem **Dokončit**.

Vzorové nastavení SMTP pro odesílání emailů

DEMO a.s. - Úvodní nastavení systému

Nastavení SMTP

☒ Konfigurovat odesílání emailů

SMTP


Název DEMO.SMTP

Adresa serveru smtp.demo.cz

Port 25

Timeout 100

Odchozí emailová adresa no-reply@techis.cz

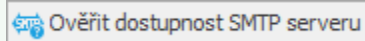
 Ověřit dostupnost SMTP serveru

Předchozí Další Dokončit



Tip

Otestujte si funkčnost odesílání emailů. Stisknutím tlačítka **Ověřit dostupnost SMTP serveru**



, které je umístěné na konci formuláře pro Nastavení SMTP, lze ověřit dostupnost serveru, který jste nadefinovali pro odesílání emailů.




Upozornění

V případě, že si nejste jisti některou z položek konfigurace SMTP, kontaktujte prosím správce Vašeho systému nebo oddělení IT. Podrobné vysvětlení k čemu slouží SMTP je uvedeno v Administrátorské dokumentaci produktu TechIS v kapitole **Konfigurace systému**.

Pro potvrzení úvodního nastavení systému budete vyzváni k restartu aplikace. Pokračujte tlačítkem **Ano**.

Dokončit

 Byly provedeny změny v administrátorském účtu a je nutné provést restart aplikace TechIS. Po automatickém ukončení aplikace bude provedeno její opětovné spuštění. Chcete aplikaci restartovat?

Ano Ne

Po úspěšném úvodním nastavení systému se zobrazí [hlavní okno aplikace TechIS](#), které má v oblasti [hlavního dokumentu](#) zobrazený pohled [Začínáme s TechIS](#).

Domů

Zobrazení

Nástroje

MAJETEK

ÚDRŽBA

KONTAKTY

REPORTY

Nápověda

Navigace

Začínáme s TechIS

Můj prostor

Začínáme s TechIS

Moje úkoly

Moje detaily

Moje oznámení

Moje připomenutí

Můj prostor

Majetek

Tikety a servisní činnost

Kontakty a účetnictví

Analýzy a tiskové sestavy

Administrace

Uživatel: admin

Server: SRV-SQLSQL.elcomgroup.cz [TechIS_SALES]

Organizace: DEMO a.s.

Lokalizace: cs

Pohled: HtmlDashboardPersistentWrapper_DetailView

Začínáme s TechIS

Vítejte v systému TechIS,
využijte nabídky rychlých akcí níže nebo pokračujte přes nabídku navigace v levé části.

Tikety

Přehled a řešení požadavků v systému

Všechny

Mnou založené

V mé odpovědnosti

Otevřené

Otevřené v mé odpovědnosti

Náhradní díly

Správa, objednávky a příjem náhradních dílů.
Skladové hospodářství

Všechny

Nákupní listek

Objednávky

Příjemky

Servisní činnost

Údržba, revize, kontroly, plány, měření, ...

Kalendář servisní činnosti

Vzory opakovaných činností

Pracovní příkazy

Šablony

Pracovní postupy

Protokoly

Majetek

Technologie, objekty, správa budov

Správa majetku

Majetek v mé odpovědnosti

Technologie

Objekty

Systémy

Signály

Adresář

Evidence zaměstnanců a partnerů
Adresy a telefonní seznam

Organizace

Osoby

Telefonní seznam

Nákladová střediska

Zaměstnanci

Import dat

Předpřipravené šablony pro rychlý import dat

Stáhnout všechny importní soubory

Získat importní soubor kontaktů

Získat importní soubor majetku

Získat importní soubor náhradních dílů

Získat importní soubor plánů servisní činnosti

Získat importní soubor pracovních postupů

Získat importní soubor pracovních pozic

Získat importní soubor šablon servisní činnosti

Administrace

Uživatelé, role, nastavení systému TechIS

Uživatelé

Role

Notifikační šablony

Nastavení servisní činnosti

Nastavení SMTP

Správa filtrů

Globální filtry

O aplikaci

© 2020, TechIS

Web: www.techis.eu

E-mail: obchod@techis.eu

Telefon: +420 597 407 511

Servis a technická podpora

ELVAC SOLUTIONS s.r.o.

E-mail: support@techis.eu

Telefon: +420 597 407 507

TechIS

www.techis.eu

Uživatel: admin

Server: SRV-SQLSQL.elcomgroup.cz [TechIS_SALES]

Organizace: DEMO a.s.

Lokalizace: cs

Pohled: HtmlDashboardPersistentWrapper_DetailView