

Protokoly pracovních příkazů

Kapitola [Protokoly pracovních příkazů](#) obsahuje následující témata:

- [Obecné informace](#)
- [Pravidla pro mazání u evidence Protokolů](#)
- [Symboly u evidence Protokolů](#)
- [Funkce u evidence Protokolů](#)
- [Uživatelské filtry u evidence Protokolů](#)
- [Uživatelská záhlaví u evidence Protokolů](#)
- [Uživatelské pohledy u evidence Protokolů](#)
- [Tisk záznamu evidence Protokolů](#)
 - [Tisková sestava "Protokol o elektrevizi"](#)
 - [Tisková sestava "Protokol příkazu"](#)
 - [Tisková sestava "Plán servisní činnosti na období"](#)
- [Tipy pro evidenci Protokolů](#)
- [Videonávod - Záznamy o provádění servisní činnosti](#)
- [Struktura formuláře Protokol pracovního příkazu](#)
- [Co znamená aktivní protokol pracovního příkazu](#)

Obecné informace

Výsledky provedení pracovního příkazu se zaznamenávají na jeho protokolech, které se generují po založení [pracovního příkazu](#). Počet vygenerovaných protokolů na jeden výskyt události se rovná počtu majetku, které jsou předmětem [pracovního příkazu](#).

Evidenci [Protokolů](#) lze spustit několika způsoby:

- z [navigace](#) sekce **Tikety a servisní činnost > Protokoly**
- přes [kartu ÚDRŽBA](#) ve skupině **Pohledy** volbou **Protokoly pracovních příkazů**.



Tip

Pokud vás zajímají protokoly pro každý [majetek](#) zvlášť, tak si z [navigace](#) sekce **Tikety a servisní činnosti > Protokoly** spusťte evidenci **Protokoly dle majetku**.

Pravidla pro mazání u evidence Protokolů

Záznamy z evidence [Protokolů](#) nelze **nikdy smazat**. Lze [odstranit](#) pouze [pracovní příkaz](#), ze kterého je protokol vygenerovaný.









Symboly u evidence Protokolů

Následující tabulka popisuje význam symbolů u evidence [Protokolů](#).

Symbol	Název	Význam
	Čeká	Pracovní příkaz, který není označen jako aktuální, zpožděný a ani vyřízený.
	Aktuální	Pracovní příkaz, který by právě měl nebo mohl probíhat, a to i s ohledem na aktuálně nastavenou toleranci pro provádění.
	Zpožděno	Pracovní příkaz byl zahájen později, než bylo naplánováno, a to i s ohledem na aktuálně nastavenou toleranci pro provádění. Za zpožděný pracovní příkaz se považuje i ten, který doposud vůbec zahájený nebyl a již není možné jej stihnout, aniž by byl označen jako zpožděný.
	Vyřízeno	Pracovní příkaz byl proveden bez zpoždění.

Funkce u evidence Protokolů

Následující tabulka popisuje akce, které mají **oprávnění uživatelé** systému **TechIS** u evidence **Protokoly** k dispozici na **kartě Domů** ve skupině **Akce** nebo přes **kontextové menu**.

Tlačítko	Název	Význam
	Založit tiket	Založí předvyplněný požadavek na údržbu, více zde .
	Označit protokol jako aktivní	Označí vybraný protokol jako aktivní, více zde .
	Vyřešit	Umožňuje rychle označit vybranou servisní činnost a její případné úkoly pracovního postupu za vyřešené, více zde .
	Výsledky protokolů	Umožňuje vyplnit výsledky, časy zahájení a ukončení u vybrané servisní činnosti a kdo zápis provedl, více zde .
	Zápis práce	Umožňuje zadat odpracovaný čas u vybrané servisní činnosti s časem zahájení, kdo zápis provedl a nákladové středisko, více zde .
	Náhradní díly	Umožňuje zadat spotřebu náhradních dílů u vybrané servisní činnosti s datem použití, kdo díly spotřeboval a nákladové středisko, více zde .
	Pracovní postup	Umožňuje zadat výsledky úkolů pracovního postupu u vybrané servisní činnosti, textovou poznámku a kdo úkol provedl, více zde .
	Ostatní výdaje	Umožňuje zadat ostatní výdaje u vybrané servisní činnosti - jednotkové náklady, množství a nákladové středisko, více zde .

Uživatelské filtry u evidence Protokoly

Pro uživatele systému **TechIS** jsou pro evidenci **Protokoly**, kromě standardních nástrojů pro **filtrování dat**, předpřipraveny následující výchozí **uživatelské filtry**, které je možné přidat mezi **oblíbené položky**.

Název	Význam
Zpožděné	Všechny zpožděné pracovní příkazy.
Po termínu	Všechny pracovní příkazy po termínu.
Provedené	Všechny zahájené pracovní příkazy.
Provádím	Pracovní příkazy, za které je zodpovědný aktuálně přihlášený uživatel.
Plánované na DNES	Všechny pracovní příkazy plánované na aktuální den.
Plánované na tento TÝDEN	Všechny pracovní příkazy plánované na aktuální týden.
V systémech v mé odpovědnosti	Všechny pracovní příkazy jejichž předmětem jsou systémy, za které je zodpovědný aktuálně přihlášený uživatel.
Revize el. zařízení	Všechny pracovní příkazy z kategorie revize elektrických zařízení.

Uživatelská záhlaví u evidence Protokoly

Pro uživatele systému **TechIS** jsou pro evidenci **Protokoly** předpřipraveny následující výchozí **uživatelská záhlaví**, která je možné přidat mezi **oblíbené položky**.

Název	Význam
Revize el. zařízení	Uživatel má k dispozici informace o typu technologie, třídě spotřebiče a skupině dle ČSN.

Uživatelské pohledy u evidence Protokoly

Pro uživatele systému **TechIS** jsou pro evidenci **Protokoly** předpřipraveny následující výchozí **uživatelské pohledy**, které je možné přidat mezi **oblíbené položky**.

Název	Význam
Celkové náklady dle majetku	Tabulkový pohled na celkové náklady za servisní činnost dle majetku.
Náklady	Grafické znázornění celkových nákladů za servisní činnost dle majetku.
Náklady - reaktivní údržba	Celkové náklady za servisní činnost dle majetku znázorněné v kontingenční tabulce .
Náklady na údržbu - graf	Grafické znázornění celkových nákladů za servisní činnost.

Tisk záznamu evidence Protokoly

Postup, jak vyvolat tiskovou sestavu je popsán v kapitole [Zobrazení tiskových sestav nad vybranými evidencemi](#). Veškeré sestavy lze exportovat do různých formátů. Více v kapitole [Export dat](#).

Pro uživatele systému **TechIS** jsou ve výchozím nastavení aplikace pro evidenci **Protokoly** předpřipraveny následující **tiskové sestavy**:

- Tisková sestava "Protokol o elektorevizi"
- Tisková sestava "Protokol příkazu"
- Tisková sestava "Plán servisní činnosti na období"

Tisková sestava "Protokol o elektorevizi"

Tisková sestava "Protokol o elektorevizi" se zobrazuje pouze nad protokoly, jejichž předmětem je **technologie**, která je evidovaná jako **elektrické zařízení**.

Pokud mezi **technologemi** evidujete měřicí přístroj, kterým bylo provedeno měření, stačí tuto technologii zadat pomocí přednastaveného **uživatelského parametru** do pole **Volba měřicího přístroje**.

Tisková sestava "Protokol příkazu"



PROTOKOL PŘÍKAZU: Měsíční prohlídka VZV

Majetek: Vysokozdvíhový vozík - Obchod (Manipulační technika/Vysokozdvíhový vozík/CDD15R)
Priorita: Normální **Výsledek:** Vyřízeno
Plánovaný začátek: 4.8.2017 08:00 **Zahájeno:** 2.8.2017 08:00
Plánovaný konec: 4.8.2017 09:30 **Ukončeno:** 2.8.2017 11:00
Plánovaná délka provádění: 1:30:00 **Skutečná délka provádění:** 3:00:00
Odpovědná osoba: Dvořák Tomáš **Provedl(a):** Dvořák Tomáš
Dopad na majetek: Bez omezení, za plného provozu
Podrobný popis omezení:
Údržba na dálku: ☐

Report: Doplnění oleje, kontrola úniku, úklid, vizuální kontrola olejové nádrže

Prohlídka zdvižného vozíku	Výsledek	Datum splnění	Pozn.
1 Optická kontrola na ztrátu oleje u hydrauliky	Splněno	2.8.2017 08:00	
2 Funkční kontrola výstražného tlačítka (oj)	Splněno	2.8.2017 08:00	
3 Funkční kontrola klakson	Neprovádí se		Není součástí zařízení
4 Kontrola pohyblivosti oji	Splněno	2.8.2017 08:00	
5 Optická kontrola pneumatik a kol	Splněno	2.8.2017 08:00	
6 Kontrola řetězů zvedacího zařízení	Splněno	2.8.2017 08:00	
7 Optická kontrola baterie	Splněno	2.8.2017 08:00	
8 Kontrola otáčicího tlačítka řídicí jednotky	Splněno	2.8.2017 08:00	

Zápis práce

Osoba	Datum	Celkový čas	Náklad
Dvořák Tomáš	2.8.2017 15:45	03:00:00	600,00 Kč

Náklad celkem: 600,00 Kč

Spotřeba náhradních dílů

Skladová karta	Cena/MJ	Množství	MJ	Použil(a)	Datum použití
Total Transmission TM 80W-90 (943.25 l; Sklad náhradních dílů)	9 729,00 Kč	1	l	Dvořák Tomáš	2.8.2017 08:00
Ložisko 6204 (81 ks; Sklad náhradních dílů)	6,60 Kč	2	ks	Dvořák Tomáš	2.8.2017 08:00
Pneu 3.00 - 4 /4 PR Continental IC 10/12 (2 ks; Sklad náhradních dílů)	240,00 Kč	2	ks	Dvořák Tomáš	2.8.2017 08:00
Shell Spirax S2 ALS 90 (938.5 l; Sklad náhradních dílů)	349,00 Kč	0,5	l	Dvořák Tomáš	2.8.2017 08:00

Náklad celkem: 10 396,70 Kč

Tisková sestava "Plán servisní činnosti na období"

Tato sestava je k dispozici z [navigačního panelu](#) pod sekci **Analýzy a tiskové sestavy > Tiskové sestavy (Administrace)**. Postup, jak vyvolat tiskovou sestavu je popsán v kapitole [Zobrazení tiskových sestav](#).

Pro kompletní výstup je třeba v náhledu tiskové sestavy na panelu **Uživatelské parametry** nadefinovat požadované hodnoty pro příslušné parametry a stisknout tlačítko **Použít**.

Otevřít

Uložit

Tisk

Rychlý tisk

Parametry

Rozměr

Nastavení s...

Najít

Miniatury

Záložky

Editing Fields

Předchozí stránka

Další stránka

První stránka

Poslední stránka

Více stránek

Zoom

Bar...

Exp...

Zavřít

Uživatelské parametry

Od

11.03.2019

Rozsah

Týden

Třída technologie

All selected (14)

Kategorie příkazu

All selected (8)

Odpovědná organizace

DEMO a.s.

Výchozí

Použít

DEMO

Plán na období 11. 03. 2019 - 17. 03. 2019

Umístění: Výroba

Tlakové zařízení	Inventurní č.	Sériové č.	Pracovní postup	Výsledek	Podpis
Kompresor - Linka A	E5/407				
Kompresor - Linka A	E5/407				
Kompresor - Linka A	E5/407				
Kompresor - Linka A	E5/407		Týdenní údržba kompresoru		
Kompresor - Linka A	E5/407				
Kompresor - Linka B	E5/408				
Kompresor - Linka B	E5/408				
Kompresor - Linka B	E5/408				
Kompresor - Linka B	E5/408		Týdenní údržba kompresoru		
Kompresor - Linka B	E5/408				
Kompresor - Linka C	E5/409				
Kompresor - Linka C	E5/409				
Kompresor - Linka C	E5/409				
Kompresor - Linka C	E5/409		Týdenní údržba kompresoru		
Kompresor - Linka C	E5/409				
Kompresor - Linka D	E5/410				
Kompresor - Linka D	E5/410				
Kompresor - Linka D	E5/410				
Kompresor - Linka D	E5/410		Týdenní údržba kompresoru		
Kompresor - Linka D	E5/410				

pá 22.3.2019

Stránka 1 z 1

Stránka 1 z 1

80%

Tipy pro evidenci Protokolů

V případě, že se vám nezobrazují v **hlavním dokumentu** žádné záznamy, zkontrolujte si u evidence **Protokoly** nastavený režim ovládacího prvku **Rozsah zobrazení**, který je umístěn na **kartě Domů** ve skupině **Uspořádat**.

Roční interval ▼

Uspořádat

Videonávod - Záznamy o provádění servisní činnosti