

Operace

- [Obecné informace](#)
- [Zvýraznění u evidence Operace](#)
- [Funkce u evidence operace](#)
- [Struktura formuláře operace](#)
- [Kategorie operací](#)
- [Alternativní operace / pravidla dodávek položek / pravidla distribucí](#)
- [Typy operací](#)

Obecné informace

Evidence [Operace](#) je [tabulkové zobrazení](#) a na řádcích se nacházejí jednotlivé operace. Operace představuje nějakou činnost, která spotřebovává nebo produkuje [položky](#), vyžaduje čas a kapacity [zdrojů](#). Spotřeba a produkce položek je modelována pomocí [materiálů operací](#). Spotřeba kapacity zdrojů je modelována pomocí [zdrojů operací](#). Na základě operací jsou při plánování generovány [výrobní příkazy](#).

[Oprávnění uživatelé](#) systému mají k dispozici standardní akce pro práci se záznamy (např. založení a editace operace aj.), více viz kapitola [Základní akce pro práci se záznamy](#). Možnosti filtrování jsou uvedeny v kapitole [Filtrování dat](#). Další funkce jsou popsány v textu níže.


Evidenci [Operace](#) lze spustit z [navigačního panelu](#) volbou sekce **PLM** > [Operace](#).



Příklad použití operací je popsán v kapitole [Příklad - Operace a Materiály operací](#).



Zvýraznění u evidence Operace

Následující tabulka popisuje význam barevného zvýraznění u evidence Operace.

Barva řádku	Význam
	Operace je typu Sekvence .

Funkce u evidence operace

Následující tabulka popisuje akce, které mají [oprávnění uživatelé](#) systému u evidence [Operace](#) k dispozici na [kartě Domů](#) ve skupině **Akce** nebo přes [kontextové menu](#).

Tlačítko	Název	Význam
	Otevřít výkres	Otevře výkres hlavní položky operace (URL adresa je nastavena v rámci Konfigurace APS nebo prostřednictvím pole Uri výkresu, viz Struktura formuláře položka).
	Zobrazit diagram	Zobrazí diagram hlavní položky této operace. Více zde .