

Zásobníky

- [Obecné informace](#)
- [Funkce u evidence zásobníky](#)

- [Struktura formuláře zásobník](#)
- [Kategorie zásobníků](#)

Obecné informace

Evidence **Zásobníky** je [tabulkové zobrazení](#) a na řádcích se nacházejí jednotlivé zásobníky sloužící k jednoznačné identifikaci umístění [položky](#) v rámci [lokace](#).




[Oprávnění uživatelé](#) systému mají k dispozici standardní akce pro práci se záznamy (např. založení a editace zásobníku aj.), více viz kapitola [Základní akce pro práci se záznamy](#). Možnosti filtrování jsou uvedeny v kapitole [Filtrování dat](#). Další funkce jsou popsány v textu níže.

Evidenci **Zásobníky** lze spustit z [navigačního panelu](#) volbou sekce [Plánování \(APS\)](#) > **Zásobníky**.

 Příklad použití zásobníků je popsán v kapitole [Příklad - Lokace a zásobníky](#).

Funkce u evidence zásobníky

Následující tabulka popisuje akce, které mají [oprávnění uživatelé](#) systému u evidence **Zásobníky** k dispozici na [kartě Domů](#) ve skupině **Akce** nebo přes [kontextové menu](#).

Tlačítko	Název	Význam
	Otevřít operaci	Otevře související výrobní operaci , kterou zásobník používá k doplnění své položky v případě že je tato výrobní operace definována.
	Otevřít výkres	Otevře výkres položky tohoto zásobníku (URL adresa je nastavena v rámci Konfigurace APS nebo prostřednictvím pole Uri výkresu, viz Struktura formuláře položka).
	Zobrazit diagram	Zobrazí diagram položky na tomto zásobníku. Více zde .