

# Materiálové toky

- [Obecné informace](#)
- [Funkce u evidence materiálové toky](#)
- [Struktura formuláře materiálový tok](#)

## Obecné informace




Evidence **Materiálové toky** je [tabulkové zobrazení](#) a na řádcích se nacházejí jednotlivé materiálové toky. Materiálové toky jsou využívány k popisu spotřeby nebo produkce [položek příkazy](#).

[Oprávnění uživatelé](#) systému mají k dispozici standardní akce pro práci se záznamy (zobrazení materiálového toku). Možnosti filtrování jsou uvedeny v kapitole [Filtrování dat](#). Další funkce jsou popsány v textu níže.

Evidenci **Materiálové toky** lze spustit z [navigačního panelu](#) volbou sekce [Plánování \(APS\)](#) > **Materiálové toky**.

## Funkce u evidence materiálové toky

Následující tabulka popisuje akce, které mají [oprávnění uživatelé](#) systému u evidence **Materiálové toky** k dispozici na [kartě Domů](#) ve skupině **Akce** nebo přes [kontextové menu](#).

Tlačítko	Název	Význam
	Otevřít výkres	Otevře výkres hlavní <a href="#">položky</a> materiálového toku (URL adresa je nastavena v rámci <a href="#">Konfigurace APS</a> nebo prostřednictvím pole Uri výkresu, viz <a href="#">Struktura formuláře položka</a> ).
	Otevřít výkres požadavku	Otevře výkres finální <a href="#">položky</a> , která je požadována daným <a href="#">výrobním požadavkem</a> tohoto materiálového toku (URL adresa je nastavena v rámci <a href="#">Konfigurace APS</a> nebo prostřednictvím pole Uri výkresu, viz <a href="#">Struktura formuláře položka</a> ).
	Zobrazit diagram	Zobrazí <a href="#">diagram položky</a> nad kterou je naplánován tento materiálový tok. Více <a href="#">zde</a> .