

Simulace


- [Obecné informace](#)
- [Funkce u evidence simulace](#)
- [Struktura formuláře simulace](#)
- [Výběr simulace](#)

Obecné informace

Evidence **Simulace** je [tabulkové zobrazení](#) a na řádcích se nacházejí jednotlivé simulace. Simulace slouží k simulování plánování při změně vstupních parametrů. V rámci simulace lze testovat jak bude vypadat plán pro různá vstupní data a díky tomu nalézt optimální řešení, aniž by byl ovlivněn skutečný plán.

[Oprávnění uživatelé](#) systému mají k dispozici standardní akce pro práci se záznamy (např. založení a editace simulace aj.). Možnosti filtrování jsou uvedeny v kapitole [Filtrování dat](#).

Evidenci **Simulace** lze spustit z [navigačního panelu](#) volbou sekce [Plánování \(APS\)](#) > **Simulace**.



 Příklady použití simulací jsou popsány v kapitole [Příklad - Simulace](#).

Poznámka

Hlavní výrobní plán je od ostatních simulací odlišen příznakem **Výrobní plán** (viz [Struktura formuláře simulace](#)).

Funkce u evidence simulace

Následující tabulka popisuje akce, které mají [oprávnění uživatelé](#) systému u evidence **Simulace** k dispozici na [kartě Domů](#) ve skupině **A** **kce** nebo přes [kontextové menu](#).

Tlačítko	Název	Význam
	Zkopírovat do nové simulace	Zkopíruje data z označené simulace do nově vytvořené simulace. Využití této akce je popsáno v kapitole Příklad - Zkopírování simulace .
	Vymazat data plánování	Vymaže všechna data plánování, tedy příkazy , příkazy (dle zakázek) , vytížení zdrojů a materiálové toky . Vymazat data plánování lze pouze mimo hlavní produkční plán.