

Distribuční příkazy

- [Obecné informace](#)
- [Zvýraznění u evidence distribuční příkazy](#)
- [Funkce u evidence distribuční příkazy](#)
- [Obecné informace](#)
- [Zvýraznění u evidence distribuční příkazy](#)
- [Funkce u evidence distribuční příkazy](#)
- [Struktura formuláře distribuční příkaz](#)

Obecné informace

Evidence **Distribuční příkazy** je [tabulkové zobrazení](#) a na řádcích se nacházejí jednotlivé distribuční příkazy, které jsou generovány plánovacím algoritmem při generování plánu na základě [pravidel distribuce](#). Distribuční příkazy slouží k přesunu položky z jedné [lokace](#) na jinou.

[Oprávnění uživatelé](#) systému mají k dispozici standardní akce pro práci se záznamy (zobrazení distribučního příkazu). Možnosti filtrování jsou uvedeny v kapitole [Filtrování dat](#). Další funkce jsou popsány v textu níže.








Evidenci **Distribuční příkazy** lze spustit z [navigačního panelu](#) volbou sekce [Plánování \(APS\)](#) > **Distribuční příkazy**.

Zvýraznění u evidence distribuční příkazy

Význam barevného zvýraznění u evidence objednávky je popsán v kapitole [příkazy](#).

Funkce u evidence distribuční příkazy

Následující tabulka popisuje akce, které mají [oprávnění uživatelé](#) systému u evidence **Distribuční příkazy** k dispozici na [kartě Domů](#) ve skupině **Akce** nebo přes [kontextové menu](#).

Tlačítko	Název	Význam
	Otevřít výkres požadavku	Otevře výkres položky , která je požadována daným výrobním požadavkem tohoto distribučního příkazu ve webovém prohlížeči (URL adresa je nastavena v rámci Konfigurace APS).
	Otevřít výkres	Otevře výkres hlavní položky distribučního příkazu ve webovém prohlížeči (URL adresa je nastavena v rámci Konfigurace APS).
	Přesunout do dílenského plánování	Dojde k posunu termínů příkazů (posun termínů všech záznamů předcházejících vybraný záznam včetně tohoto záznamu). Začátek data příkazu se posune na co nejdřívejší možné datum, tak, aby nedocházelo ke konfliktům v pořadí příkazů. Dále dojde ke změně statusu příkazů na Potvrzeno . Při následujícím plánování tak nedojde k jejich přeplánování. Více viz Přesun do/z dílenského plánování .
	Otevřít zakázky	Otevře všechny zakázky související s tímto příkazem.
	Zobrazit předcházející příkazy	Zobrazí všechny příkazy předcházející v rámci výrobního procesu tento příkaz.
	Změnit status příkazu	Změní status příkazu . Výběr se provádí kliknutím na požadovanou položku z nabídky rozbalovacího seznamu .
	Rozdělit příkaz	Rozdělí vybraný příkaz do dvou příkazů. Více viz Rozdělení příkazu .

- [Obecné informace](#)
- [Zvýraznění u evidence distribuční příkazy](#)
- [Funkce u evidence distribuční příkazy](#)
- [Obecné informace](#)
- [Zvýraznění u evidence distribuční příkazy](#)
- [Funkce u evidence distribuční příkazy](#)
- [Struktura formuláře distribuční příkaz](#)

Obecné informace

Evidence **Distribuční příkazy** je [tabulkové zobrazení](#) a na řádcích se nacházejí jednotlivé distribuční příkazy, které jsou generovány plánovacím algoritmem při generování plánu na základě [pravidel distribuce](#). Distribuční příkazy slouží k přesunu položky z jedné [lokace](#) na jinou.

[Oprávnění uživatelé](#) systému mají k dispozici standardní akce pro práci se záznamy (zobrazení distribučního příkazu). Možnosti filtrování jsou uvedeny v kapitole [Filtrování dat](#). Další funkce jsou popsány v textu níže.



Evidenci **Distribuční příkazy** lze spustit z [navigačního panelu](#) volbou sekce [Plánování \(APS\)](#) > **Distribuční příkazy**.

Zvýraznění u evidence distribuční příkazy

Význam barevného zvýraznění u evidence objednávky je popsán v kapitole [příkazy](#).

Funkce u evidence distribuční příkazy

Následující tabulka popisuje akce, které mají [oprávnění uživatelé](#) systému u evidence **Distribuční příkazy** k dispozici na [kartě Domů](#) ve skupině **Akce** nebo přes [kontextové menu](#).

Tlačítko	Název	Význam
	Otevřít výkres požadavku	Otevře výkres položky , která je požadována daným výrobním požadavkem tohoto distribučního příkazu (URL adresa je nastavena v rámci Konfigurace APS nebo prostřednictvím pole Uri výkresu, viz Struktura formuláře položka).
	Otevřít výkres	Otevře výkres hlavní položky distribučního příkazu (URL adresa je nastavena v rámci Konfigurace APS nebo prostřednictvím pole Uri výkresu, viz Struktura formuláře položka).