

Výrobní příkazy

- [Obecné informace](#)
- [Zvýraznění u evidence výrobní příkazy](#)
- [Funkce u evidence výrobní příkazy](#)
- [Obecné informace](#)
- [Zvýraznění u evidence výrobní příkazy](#)
- [Funkce u evidence výrobní příkazy](#)
- [Struktura formuláře výrobní příkaz](#)

Obecné informace

Evidence **Výrobní příkazy** je [tabulkové zobrazení](#) a na řádcích se nacházejí jednotlivé výrobní příkazy, které jsou generovány plánovacím algoritmem při generování plánu na základě [operací](#).

[Oprávnění uživatelé](#) systému mají k dispozici standardní akce pro práci se záznamy (zobrazení výrobního příkazu). Možnosti filtrování jsou uvedeny v kapitole [Filtrování dat](#). Další funkce jsou popsány v textu níže.

Evidenci **Výrobní příkazy** lze spustit z [navigačního panelu](#) volbou sekce [Plánování \(APS\)](#) > **Výrobní příkazy**.


Zvýraznění u evidence výrobní příkazy

Význam barevného zvýraznění u evidence výrobní příkazy je popsán v kapitole [příkazy](#).

Funkce u evidence výrobní příkazy

Následující tabulka popisuje akce, které mají [oprávnění uživatelé](#) systému u evidence **Výrobní příkazy** k dispozici na [kartě Domů](#) ve skupině **Akce** nebo přes [kontextové menu](#).

Tlačítko	Název	Význam
	Otevřít operaci	Otevře operaci na jejímž základě je naplánován tento výrobní příkaz.
	Otevřít výkres	Otevře výkres hlavní položky výrobního příkazu ve webovém prohlížeči (URL adresa je nastavena v rámci Konfigurace APS).
	Otevřít výkres požadavku	Otevře výkres položky , která je požadována daným výrobním požadavkem tohoto výrobního příkazu ve webovém prohlížeči (URL adresa je nastavena v rámci Konfigurace APS).
	Zobrazit diagram	Zobrazí diagram položky nad kterou je naplánován tento výrobní příkaz. Více zde .
	Přesunout do dílenského plánování	Dojde k posunu termínů příkazů (posun termínů všech záznamů předcházejících vybraný záznam včetně tohoto záznamu). Začátek data příkazu se posune na co nejdřívejší možné datum, tak, aby nedocházelo ke konfliktům v pořadí příkazů. Dále dojde ke změně statusu příkazů na Potvrzeno . Při následujícím plánování tak nedojde k jejich přeplánování. Více viz Přesun do/z dílenského plánování .
	Otevřít zakázky	Otevře všechny zakázky související s tímto příkazem.
	Zobrazit předcházející příkazy	Zobrazí všechny příkazy předcházející v rámci výrobního procesu tento příkaz.
	Změnit status příkazu	Změní status příkazu . Výběr se provádí kliknutím na požadovanou položku z nabídky rozbalovacího seznamu .

	Rozdělit příkaz	Rozdělí vybraný příkaz do dvou příkazů. Více viz Rozdělení příkazu .
---	-----------------	--

- [Obecné informace](#)
- [Zvýraznění u evidence výrobní příkazy](#)
- [Funkce u evidence výrobní příkazy](#)
- [Obecné informace](#)
- [Zvýraznění u evidence výrobní příkazy](#)
- [Funkce u evidence výrobní příkazy](#)
- [Struktura formuláře výrobní příkaz](#)

Obecné informace

Evidence **Výrobní příkazy** je [tabulkové zobrazení](#) a na řádcích se nacházejí jednotlivé výrobní příkazy, které jsou generovány plánovacím algoritmem při generování plánu na základě [operací](#).

[Oprávnění uživatelé](#) systému mají k dispozici standardní akce pro práci se záznamy (zobrazení výrobního příkazu). Možnosti filtrování jsou uvedeny v kapitole [Filtrování dat](#). Další funkce jsou popsány v textu níže.





Evidenci **Výrobní příkazy** lze spustit z [navigačního panelu](#) volbou sekce [Plánování \(APS\)](#) > **Výrobní příkazy**.

Zvýraznění u evidence výrobní příkazy

Význam barevného zvýraznění u evidence výrobní příkazy je popsán v kapitole [příkazy](#).

Funkce u evidence výrobní příkazy

Následující tabulka popisuje akce, které mají [oprávnění uživatelé](#) systému u evidence **Výrobní příkazy** k dispozici na [kartě Domů](#) ve skupině **Akce** nebo přes [kontextové menu](#).

Tlačítko	Název	Význam
	Otevřít operaci	Otevře operaci na jejímž základě je naplánován tento výrobní příkaz.
	Otevřít výkres	Otevře výkres hlavní položky výrobního příkazu (URL adresa je nastavena v rámci Konfigurace APS nebo prostřednictvím pole Uri výkresu, viz Struktura formuláře položka).
	Otevřít výkres požadavku	Otevře výkres položky , která je požadována daným výrobním požadavkem tohoto výrobního příkazu (URL adresa je nastavena v rámci Konfigurace APS nebo prostřednictvím pole Uri výkresu, viz Struktura formuláře položka).
	Zobrazit diagram	Zobrazí diagram položky nad kterou je naplánován tento výrobní příkaz. Více zde .