

Příklad - Seznamy zdrojů

Seznamy zdrojů slouží k filtrování v časovém plánu zdrojů. Zdroje lze do seznamu zařadit pomocí kritérií nebo přidáním vazby na zdroj. V tomto příkladu budeme chtít vytvořit dva seznamy - operátory a pizza pece.

Doplnění zdroje na základě kritérií

Přejdeme do evidence Seznamy zdrojů dostupné ze sekce Kapacity a založíme nový seznam s názvem "Operátoři". Do pole kritéria vložíme podmínku - vybereme jen ty zdroje, které mají jako nadřazený zdroj operátora:

Operátoři - Seznam zdrojů - APSOLUT!

Domů Zobrazení Nástroje Nápověda

Nový Smazat trvale Otevřít objekt Přejmenovat Sorno Uložit Uložit a zavřít Uložit a nový Přepočítat plán Aktualizovat Zobrazit zdroje seskupené dle kritéria Nástěnky

Kapacity

Zdroje
Seznamy zdrojů
Dovednosti
Dovednosti zdrojů
Konfigurační matice
Konfigurační pravidla
Kalendáře
Pravidla kalendáře
Číselníky
Kategorie zdrojů
Časové intervaly

Můj prostor
Plánování (APS)
PLM
Kapacity
Kontakty
Analýzy a reporting
Administrace

Obecné

Název: Operátoři

Popis: Zadejte Popis ...

Zobrazit zdroje seskupené dle kritéria

Kritéria:

A

Nadřazený zdroj = Operátor

[Nadřazený zdroj] = 'Operátor'

Zdroje

Operace

Název Omezeno Má podřazené zdroje Vyloučen z plánování Maximum Potvrz...

Uživatel: kozielova Server: localhost [ProtoExpress] Organizace: ? Lokalizace: cs Pohled: ResourceList_DetailView Production plan

Prostřednictvím akce **Zobrazit zdroje seskupené dle kritéria** si lze zobrazit zdroje, které kritéria splňují.

Operátor - Seznam zdrojů - APSOLUTI

Název: Operátor
Popis: Zadejte popis...

Kritéria: A [Nadřazený zdroj] = Operátor

Zadejte text...

Zdroj - APSOLUTI

| Název | Kód | Omezeno | Nadřazený z... | Efektivita | Maximum | Kal. dostupnosti | Potržování p... |
|------------------|-----|---------|----------------|------------|---------|------------------|-----------------|
| Karel Horák | KH | ✓ | Operátor | 100,00 % | 1,00 | 2d | |
| Petr Novák | PN | ✓ | Operátor | 100,00 % | 1,00 | 2d | |
| Jan Svoboda | JS | ✓ | Operátor | 100,00 % | 1,00 | 2d | |
| Alice Kabátová | AK | ✓ | Operátor | 100,00 % | 1,00 | 2d | |
| Denisa Pecháková | DP | ✓ | Operátor | 100,00 % | 1,00 | 2d | |

Uživatel: kazeleva Server: localhost [ProtoExpress] Organizace: ? Lokalizace: cs Pohled: ResourceList_DetailView

Uživatel: kazeleva Server: localhost [ProtoExpress] Organizace: ? Lokalizace: cs Pohled: Resource_ListView **Production plan**

Když nyní přejdeme do **časového plánu zdrojů**, můžeme si vyfiltrovat pouze operátory:

Časový plán zdrojů - APSOLUTI

Dnes: 11. května 2022

Vše (bez loop) **Operátor** **Filtrování**

Časový plán zdrojů - APSOLUTI

Dnes: 11. května 2022

Uživatel: kazeleva Server: localhost [ProtoExpress] Organizace: ? Lokalizace: cs Pohled: OperatorForResourceListview_Scheduler **Production plan**

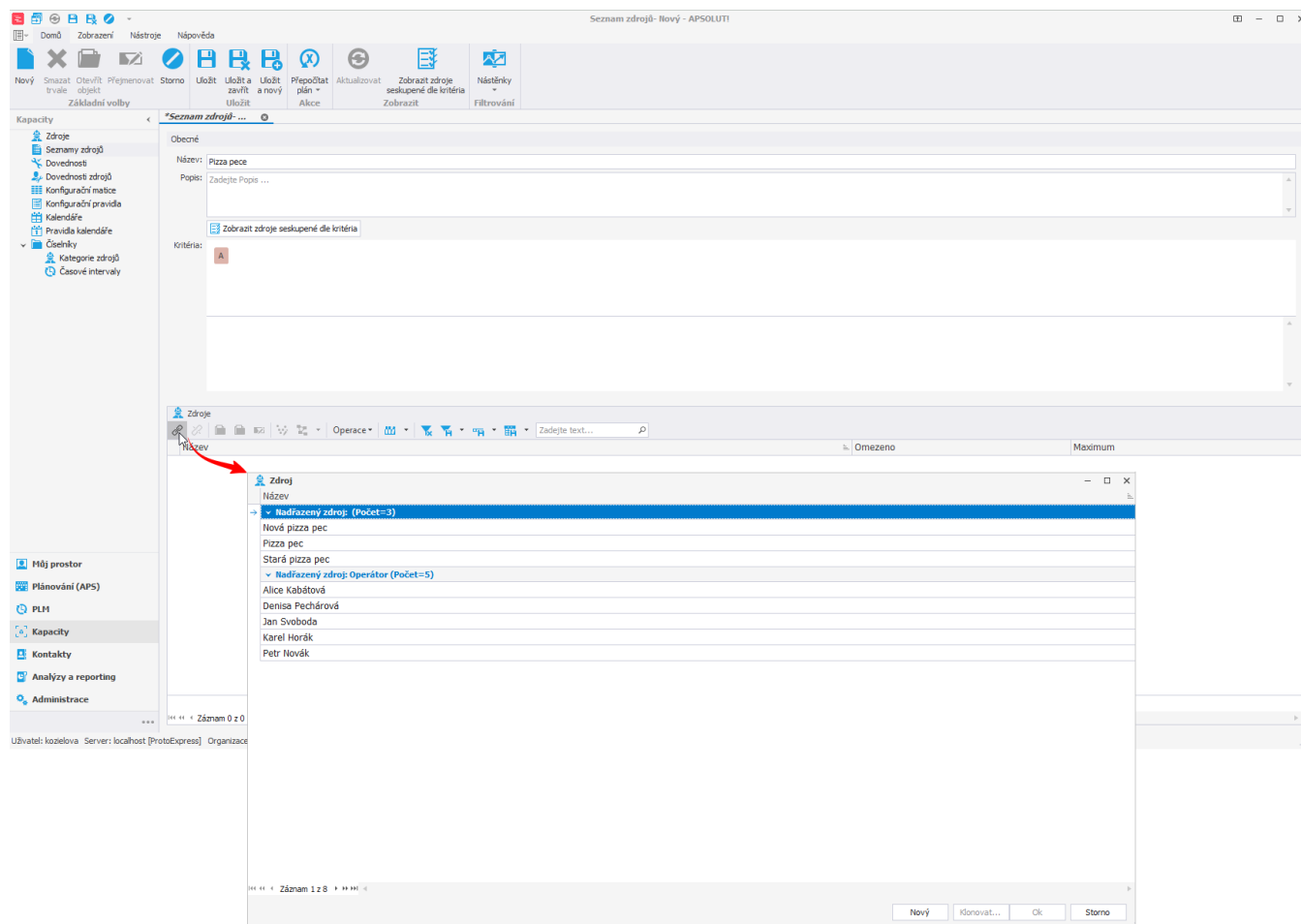
Poznámka

Seznamy zdrojů jsou dynamické. To znamená, že pokud například vytvoříme nový zdroj splňující zadanou podmínku, bude zdroj automaticky patřit do této skupiny.

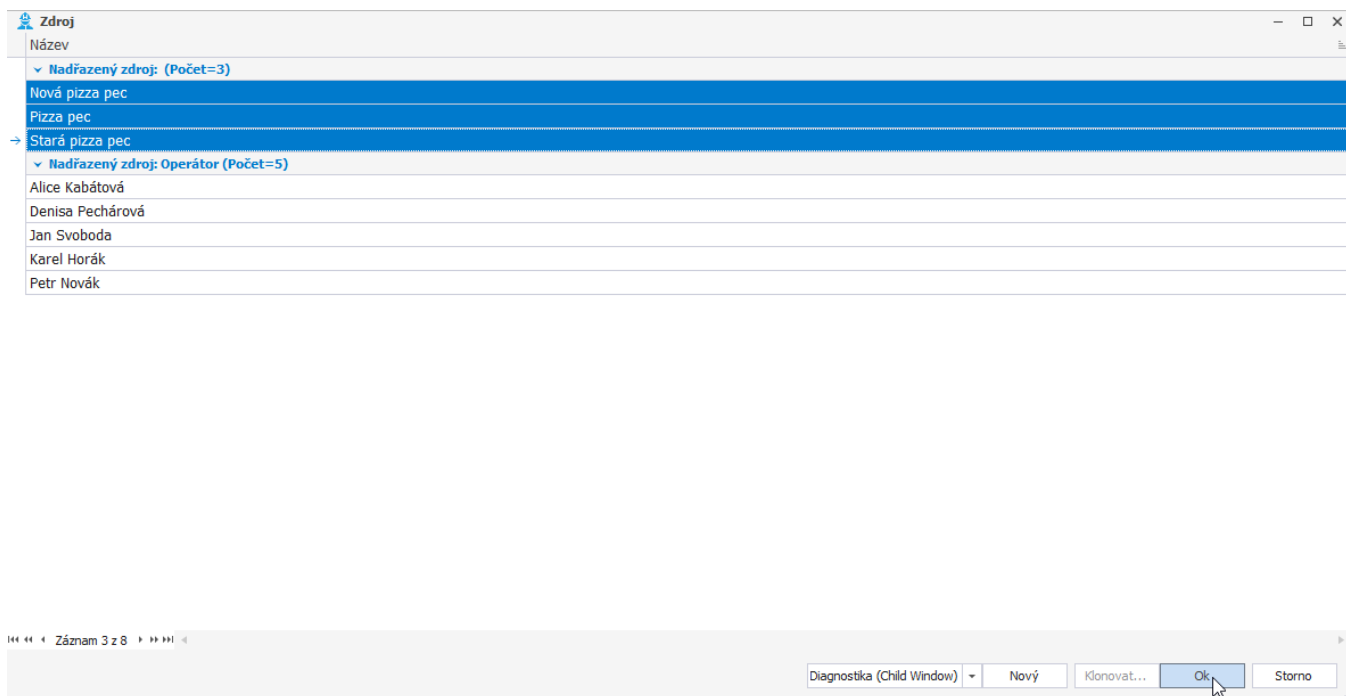
Doplnění zdroje přidáním vazby na zdroj

Pokud chceme do seznamu přiřadit zdroj manuálně, postupujeme následujícím způsobem.

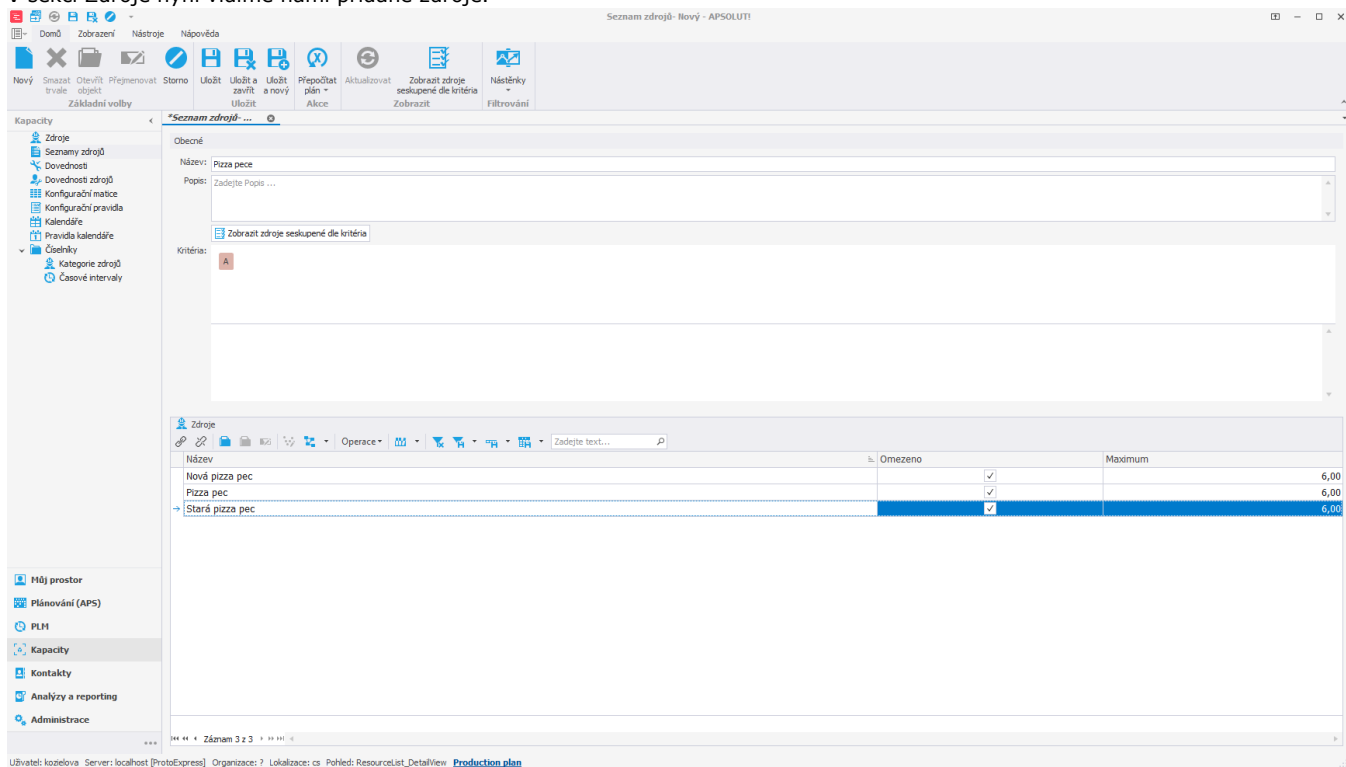
Přejdeme do evidence [Seznamy zdrojů](#) dostupné ze sekce [Kapacity](#) a založíme nový seznam s názvem "Pizza pece". Následně v sekci [Zdroje](#) klikneme na tlačítko **Připojit**.



Ze seznamu vybereme všechny pece a výběr potvrdíme stisknutím tlačítka **OK**.



V sekci Zdroje nyní vidíme námi přidáné zdroje.



Přejdeme-li do **časového plánu zdrojů**, můžeme si vyfiltrvat pouze pizza pece:

